Singer 755U 200 Singer 755U 300 Singer 756U 200 Singer 756U 300

## ILLUSTRATED PARTS LIST

# SINGER®

#### MACHINE

755U 200 (2N) 300(3N)756U 200 (CYL.BED, TOP+BOTTOM COVER, 300(3N)

(BA registered trademark of The Singer Company Limited Copyright©1997 The Singer Company Limited All Rights Reserved Throughout The World

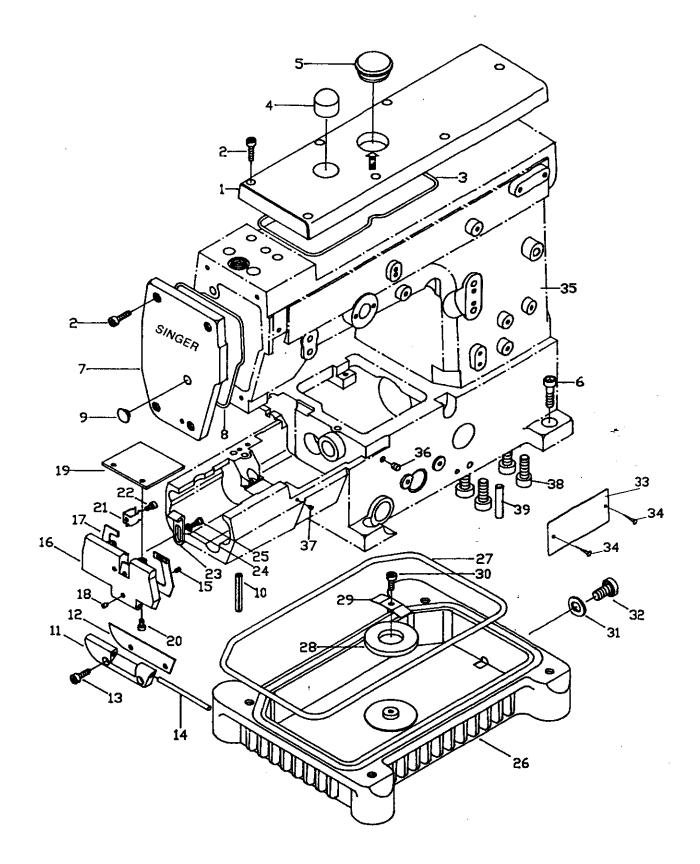
#### CONTENTS 目次

1.	. Frame Components (1)カバー関係 (1)	2
2	. Frame Components (2)	4
3.	. Thread Guide and Tension Components for 756U300 糸道関係(756U300) 	
	糸道関係 (755U300) Thread Guide and Tension Components for 756U200	
	糸道関係 (756U200) Thread Guide and Tension Components for 755U200 糸道関係 (755U200)	
4.	. Bushing and Seal メタル関係	14
5.	. Lower Main Shaft Components 下軸機構	16
6.	. Upper Main Shaft Components 上軸/糸繰り機構	
7.	Needle Bar Components 針棒機構	20
8.	Presser Foot Components	22
9.	. Spreader Mechanism 飾り糸ルーパー機構	24
10.	. Looper Driving Mechanism ルーパー機構	26
11.	. Feed Control Driving 差動送り調節機構	28
	. Needle Guide and Feed Dog Driving 針受ケ/送り機構	30
13.	. Lubrication System	32
14.	Thread Stand 糸立台	34
15.	. Supporting Board 受ケ板	36
16.	. Accessories	

.

1

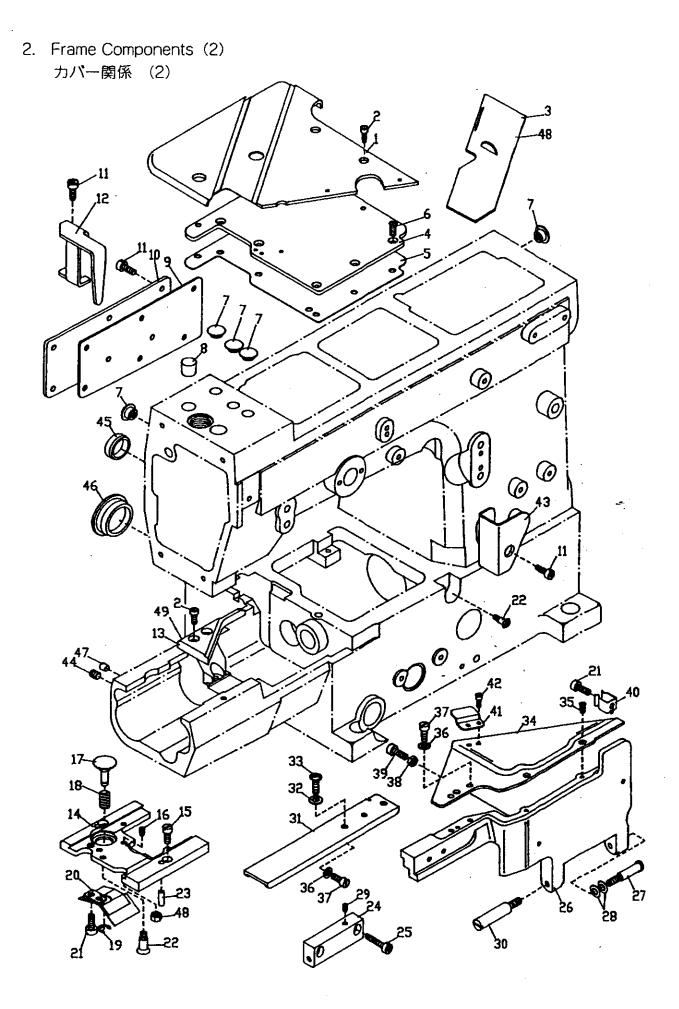
1. Frame Components (1) カバー関係 (1)



4

4

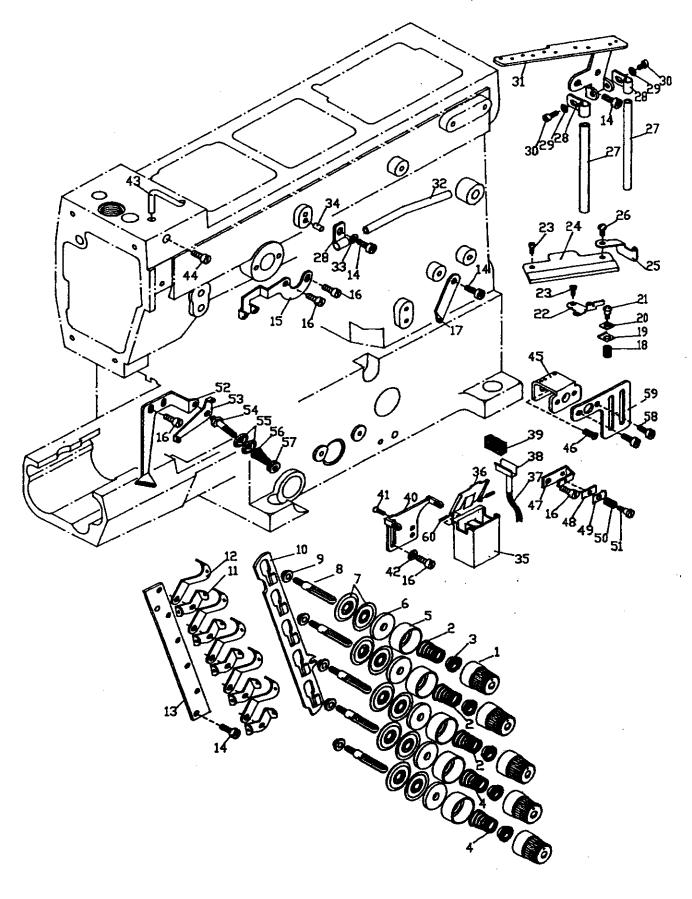
NO	PART NO.	200	300	200	300	ατγ	DESCRIPTION	名称
1	VC000101C200	*	*	*	+	1	Top Cover	上蓋
2	VMC04281207D	*	*	*	*	11	Screw	ーー 上メネジ
3	VC000103A600	*	*	*	+	1	Gasket	ガスケット
4	VC000104B600	*	*	*	*	1	Oil Window	オイルウインドウ
5	VC000105A600	*	*	1 *	*	1	Plug	プラグ
6	VMM08502013A	*	*	*	*	4	Screw	止メネジ
7	VC000107D200	*	*	*	*	1	Needle Cover	面板
8	VC000108A600	*	*	*	*	1	Gasket	ガスケット
9	VC000109A600	*	*	+	*	1	Plug	プラグ
10	VC000110SP	*	*	*	*	4	Supporting Bar	支工棒
11	VC000111C200	*	*	*	*	1	Hinge	ヒンジ
12	VC000112G700	*	*	*	*	1	Gasket	ガスケット
13	VMC04281007D	*	*	*	*	2	Screw	止メネジ
	VC000114D300	*	*	*	*	1	Hinge Pin	ヒンジピン
	VMN03200300A	*	*	*	*	1	Screw	止メネジ
	VC000116C200	*	*	*	*	1	Side Cover	横開キカバー
1 1	VC000117G700	*	*	*	*	1	Gasket	ガスケット
	VC000118A600	*	*	*	*	1	Rubber Cushon	ゴムクッション
1 1	VC000119B700	*	*	*	*	1	Dust Cover	ダストカバー
1 1	VMB04280807K	*	*	*	*	2	Screw	止メネジ
	VC000121N700		*	Ţ	*		Latch Spring	ラッチバネ
	VMC04280507D	*	*	*	*	1	Screw	止メネジ
	VC000123B700 VC000124DW		- +	*	*	1	Close Hook	
	VMB04280910G	*		*	+		Disc Washer Stud	血パネワッシャー 止メネジ
1 1	VC000126C200	*	*	*	*		Oil Reservoir	エクネジ 一 油受ケ
1 1	VC000127A600	*	*	*	*		Gasket	ガスケット
	VC000128B900	*	*	*	+		Magnet	マグネット
	VC000129B700	*	*	*	*		Holder	マグネット押工
	VMC04280807D	*	*	*	*	1	Screw	止メネジ
1 1	V6030244A600	*	*	*	*		Seal	油抜キパッキン
32	V6030243C300	*	*	*	*		Stud	油抜キネジ
33	377973-003	*	*			1	Model Plate for 755U	銘板 (7550)
33	377973-004			*	*	1	Model Plate for 756U	銘板 (756U)
	V6620	*	*	*	*	2	Rivet	止メ鋲
	VC000135A200	*	*	*	*		Frame Unit	アーム、ペッド (組)
	VC000136H300	*	*	*	*]		Plug	ブラグ
1	VC000137H200	*	*	*	*		Plug	プラグ
1 1	VMM10603016A	*	*	*	*		Screw	止メネジ
39	VC000138ST	*	*	*	*	2	Knock Pin	ノックピン
		Ì			Ì			
						1		
		ł					1	
				Į				
		ļ						
			ļ					
								ļ
								·



C000201B700 MM04281207A C000203B700 C000204B700 C000205G700 ME04280708A C000109A600 C000208A600 C000209G700 C000210B700 MC04280807D C000212B700 C000213C200 C000214E200 MB04280807K MN04281000A C000217D300 C000218B800 C000218B800 C000219ER C000220B700 MC04280507D MD04281508C C000223ST C000223ST C000224C200 MC04281407D	* * * * * * * * * * * * * * * * * * * *	* * * * * * * * * * * * * * *	* * * * * * * * * * * * * * 200	* * * * * * * * * * * *	1	Guide	クロスプレート 止メジ スペリ板 下軸カパー ガスケット 止メネジ プラグ プラグ ガスケット 後カパー 止メネブード スペリ板補助板 針板取付板
MM04281207A C000203B700 C000204B700 C000205G700 ME04280708A C000109A600 C000208A600 C000209G700 C000210B700 MC04280807D C000212B700 C000213C200 C000214E200 MB04280807K MN04281000A C000217D300 C000218B800 C000219ER C000220B700 MC04280507D MD04281508C C000223ST C000224C200	* * * * * * * * * * * * * *	* * * * * * * * * * * * *	* * * * * * * * * *	* * * * * * * * * * *	3 1 1 7 5 1 1 9 1	Screw Dust Cover Lower Shaft Cover Gasket Screw Plug Plug Gasket Rear Cover Screw Needle Bar Protector Guide	止メネジ スペリ板 下軸カパー ガスケット 止メネジ ブラグ ブラグ ガスケット 後カパー 止メネジ 針棒ガード スペリ板補助板
C000203B700 C000204B700 C000205G700 ME04280708A C000109A600 C000208A600 C000209G700 C000210B700 MC04280807D C000212B700 C000213C200 C000214E200 MB04280807K MN04281000A C000217D300 C000219ER C000220B700 MC04280507D MD04281508C C000223ST C000224C200	* * * * * * * * * * * *	* ~ * * * * * * * * * * *	* * * * * * * * * *	* * * * * * * * * *	1 7 5 1 1 9 1	Dust Cover Lower Shaft Cover Gasket Screw Plug Plug Gasket Rear Cover Screw Needle Bar Protector Guide	スペリ板 下軸カパー ガスケット 止メネジ ブラグ ブラグ ガスケット 後カパー 止メネジ 針棒ガード スペリ板補助板
C0002048700 C000205G700 ME04280708A C000109A600 C000208A600 C000209G700 C0002108700 MC04280807D C0002128700 C000213C200 MB04280807K MN04281000A C000217D300 C000217D300 C000218B800 C000218B800 C000219ER C000220B700 MC04280507D MD04281508C C000223ST C000224C200	* * * * * * * * * * * *		* * * * * * * *	* * * * * * * * *	1 7 5 1 1 9 1	Lower Shaft Cover Gasket Screw Plug Plug Gasket Rear Cover Screw Needle Bar Protector Guide	下軸カパー ガスケット 止メネジ ブラグ ガスケット 後カパー 止メネジ 針棒ガード スペリ板補助板
C000205G700 ME04280708A C000109A600 C000208A600 C000209G700 C000210B700 MC04280807D C000212B700 C000213C200 C000213C200 MB04280807K MN04281000A C000217D300 C000218B800 C000218B800 C000219ER C000220B700 MC04280507D MD04281508C C000223ST C000224C200	* * * * * * * * * * *	* * * * * * * * * *	* * * * * * * *	* * * * * * * *	1 7 5 1 1 1 9 1	Gasket Screw Plug Plug Gasket Rear Cover Screw Needle Bar Protector Guide	ガスケット 止メネジ ブラグ プラグ ガスケット 後カパー 止メネジ 針棒ガード スペリ板補助板
ME04280708A C000109A600 C000208A600 C0002096700 C000210B700 MC04280807D C000212B700 C000213C200 C000214E200 MB04280807K MN04281000A C000217D300 C000218B800 C000218B800 C000219ER C000220B700 MC04280507D MD04281508C C000223ST C000224C200	* * * * * * * *	* * * * * * * * *	* * * * * * *	* * * * *	7 5 1 1 9 1	Screw Plug Plug Gasket Rear Cover Screw Needle Bar Protector Guide	止メネジ プラグ プラグ ガスケット 後カバー 止メネジ 針棒ガード スペリ板補助板
C000109A600 C000208A600 C000209G700 C000210B700 MC04280807D C000212B700 C000213C200 C000213C200 MB04280807K MN04281000A C000217D300 C000218B800 C000219ER C000220B700 MC04280507D MC04280507D MD04281508C C000223ST C000224C200	* * * * * * * *	* * * * * * * * *	* * * * * * *	* * * * *	5 1 1 9 1	Plug Plug Gasket Rear Cover Screw Needle Bar Protector Guide	ブラグ ブラグ ガスケット 後カバー 止メネジ 針棒ガード スペリ板補助板
C000208A600 C000209G700 C000210B700 MC04280807D C000212B700 C000213C200 C000214E200 MB04280807K MN04281000A C000217D300 C000218B800 C000219ER C000220B700 MC04280507D MD04281508C C000223ST C000224C200	* * * * * * * *	* * * * * * * *	* * * * * *	* * * * *	1 1 9 1	Plug Gasket Rear Cover Screw Needle Bar Protector Guide	プラグ ガスケット 後カパー 止メネジ 針棒ガード スペリ板補助板
C0002096700 C000210B700 MC04280807D C000212B700 C000213C200 C000214E200 MB04280807K MN04281000A C000217D300 C000218B800 C000218B800 C000219ER C000220B700 MC04280507D MD04281508C C000223ST C000224C200	* * * * * * * *	* * * * * * *	* * * * * *	* * * * *	9 1 1	Gasket Rear Cover Screw Needle Bar Protector Guide	ガスケット 後カバー 止メネジ 針棒ガード スペリ板補助板
C000210B700 MC04280807D C000212B700 C000213C200 C000214E200 MB04280807K MN04281000A C000217D300 C000218B800 C000218B800 C000219ER C000220B700 MC04280507D MD04281508C C000223ST C000224C200	* * * * * * * *	* * * * * * *	* * * *	* * *	9 1 1	Rear Cover Screw Needle Bar Protector Guide	後カパー 止メネジ 針棒ガード スペリ板補助板
MC04280807D C000212B700 C000213C200 C000214E200 MB04280807K MN04281000A C000217D300 C000218B800 C000219ER C000220B700 MC04280507D MD04281508C C000223ST C000224C200	* * * * * * *	* * * * * *	* * * *	* * *	9 1 1	Screw Needle Bar Protector Guide	止メネジ 針棒ガード スペリ板補助板
C000212B700 C000213C200 MB04280807K MN04281000A C000217D300 C000217D300 C000218B800 C000219ER C000220B700 MC04280507D MD04281508C C000223ST C000224C200	* * *	* * * * *	* * *	* * *	1 1	Needle Bar Protector Guide	針棒ガード スペリ板補助板
C000213C200 C000214E200 MB04280807K MN04281000A C000217D300 C000218B800 C000219ER C000220B700 MC04280507D MD04281508C C000223ST C000224C200	* * *	* * * *	* *	* * *	1	Guide	スペリ板補助板
C000214E200 MB04280807K MN04281000A C000217D300 C000218B800 C000219ER C000220B700 MC04280507D MD04281508C C000223ST C000224C200	* * *	* * * *	* *	* *	1		
MB04280807K MN04281000A C000217D300 C000218B800 C000219ER C000220B700 MC04280507D MD04281508C C000223ST C000224C200	* * *	* * *	*	*	1		
MN04281000A C000217D300 C000218B800 C000219ER C000220B700 MC04280507D MD04281508C C000223ST C000224C200	* * *	* * *	*		~	Needle Plate Seat	
C000217D300 C000218B800 C000219ER C000220B700 MC04280507D MD04281508C C000223ST C000224C200	*	*			2	Screw	止メネジ
C000218B800 C000219ER C000220B700 MC04280507D MD04281508C C000223ST C000224C200	*	*	*	*	1	Screw	止メネジ
C000219ER C000220B700 MC04280507D MD04281508C C000223ST C000224C200	*			*	1		プッシュポタン
C000220B700 MC04280507D MD04281508C C000223ST C000224C200		*	*	*	1	Spring	パネ
MC04280507D MD04281508C C000223ST C000224C200	*		*	*	1	E-ring	Eリング
MD04281508C 2000223ST 2000224C200	*	*	*	*	1	Oil Defender	油除ケ
C000223ST C000224C200		*	*		3	Screw	止メネジ
000224C200		*	*	*	2	Stud	パネ掛ケネジ
	1	*	*	*			ノックピン
AC042814070	*	*	*	*		Hinge	ヒンジ
	: *	*				Screw	止メネジ
000226C200	*	*	*	*		Front Cover	前開キカバー(下)
MB04283809E	*	*	*	*	1	Stud	止メネジ
000228DW	*	*	* [	*		Disc Washer	血パネワッシャー
MN04280400A	*	*	*	*		Screw	止メネジ
				1	- i		止メネジ
	1 1		1		1	- 4	補助カバー
			Ť	1		1	ワッシャー
		Ţ	Ī				止メネジ
							前開キカバー(上)
	1 1						止メネジ
		Ŧ					ワッシャー
	*	*	*				止メネジ
	*	*	*	*		1	ナット
	*	*	*	*		1	ストップネジ
	*	*	*	*			ラッチバネ
	*	*	* [	*	1		小調子皿カバー
	1 1	*	<b>*</b>	*	- 1		止メネジ
	1	*	*	*			糸道カバー
	*	*	*	*	1	1	止メネジ
	*	*	*	*		-	プラグ
	*	*	*	*	1	- 1	プラグ
	*	*	* [	*			プラグ
	*	*	*	*	- 1	- 1	スペリ板(ゲージ6.4 mm用)
000249C200	*	*	*	*	1	Guide (for Gauge 6.4mm)	スペリ板補助板 (ゲージ6.4 mm用
	B04280605N 000231B700 000232PW B05321008K 000234B700 E03200606A 000236PW B04280807K A04280307B B04281207K 000121N700 000241B700 D03200306A 000243B700 N06400600A 000245A600 000246A600 000247A600	B04280605N       *         000231B700       *         000232PW       *         B05321008K       *         000234B700       *         B05321008K       *         000234B700       *         E03200606A       *         000236PW       *         B04280807K       *         A04280307B       *         B04281207K       *         000121N700       *         000241B700       *         N06400600A       *         000245A600       *         000246A600       *         000247A600       *         000248B700       *	B04280605N       *         000231B700       *         000232PW       *         B05321008K       *         B05321008K       *         B000234B700       *         B000234B700       *         B03200606A       *         B04280807K       *         B04280307B       *         B04281207K       *         000241B700       *         D03200306A       *         N06400600A       *         N06400600A       *         000245A600       *         000247A600       *         000248B700       *	B04280605N       *       *       *         000231B700       *       *       *         000232PW       *       *       *         B05321008K       *       *       *         000234B700       *       *       *         B05321008K       *       *       *         000234B700       *       *       *         B03200606A       *       *       *         B04280807K       *       *       *         A04280307B       *       *       *         B04281207K       *       *       *         000121N700       *       *       *         000241B700       *       *       *         N06400600A       *       *       *         000245A600       *       *       *         000245A600       *       *       *         000246A600       *       *       *         000247A600       *       *       *	B04280605N       *	B04280605N       *       *       *       *       *       1         000231B700       *       *       *       *       1         000232PW       *       *       *       *       1         1805321008K       *       *       *       *       1         18053200606A       *       *       *       *       1         1803200606A       *       *       *       *       3         000236PW       *       *       *       *       4         1804280307B       *       *       *       *       1         000121N700       *       *       *       1       1         000241B700       *       *       *       1       1         000243B700       *       *       *       1       1         000245A600       *       *       *       1       1         000246A600       *       *	B04280605N       *       *       *       1       Stud         000231B700       *       *       *       1       Auxiliary Cloth Plate         000232PW       *       *       *       1       Washer         1805321008K       *       *       *       1       Cloth Plate         1805321008K       *       *       *       1       Cloth Plate         1805321008K       *       *       *       1       Cloth Plate         1803200606A       *       *       *       1       Cloth Plate         1803200606A       *       *       *       3       Screw         000236PW       *       *       *       4       Washer         1804280807K       *       *       *       4       Screw         000121N700       *       *       *       1       Screw         000241B700       *       *       *       1       Thread Protect Plate         1003200306A       *       *       *       1       Thread Protect Plate         100243B700       *       *       *       1       Screw         000245A600       *       *       *

• .. • .

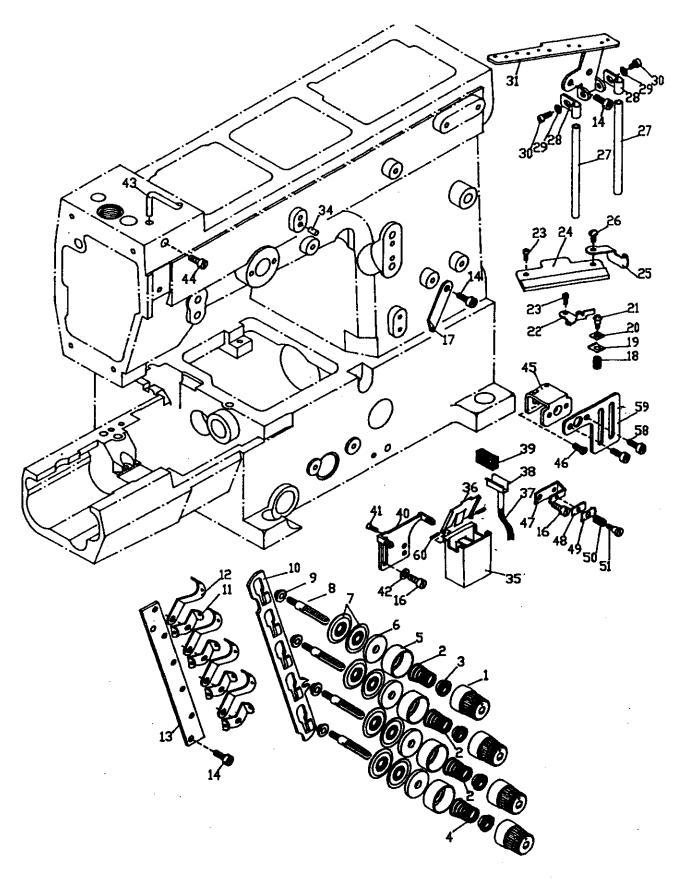
3. Thread Guide and Tension Components for 756U300 糸道関係 (756U300)



00	PART NO.	200	300	200 2	300	ΩΤΥ	DESCRIPTION	名称
1	V6031121D600				*	5	Tension Nut	糸調子ナット
	V6031123A800				*	3	Spring (red)	糸調子パネ(赤)
3	V6031122D600				*	5	Bushing	糸調子パネブッシュ
4	V6031132A800				*	2	Spring (yellow)	糸調子バネ(黄)
5	V6031125D600		Ì		*	5	Spring Seat	糸調子バネ受ケ
6	V6031127L700				*	5	Felt	フェルト
7	V6031126D700				*	10	Tension Disc	糸調子皿
8	VC000308C300		1		*	5	Stud	糸調子棒
	VC000309D300				*	5	Spacer	スペーサ
	VC000310B700				*	1	Release Wedge	糸ユルメ板
	VC000311B700				*	5	Thread Guide	糸調子皿糸道
	VC000312B700		{		*	5	Thread Guide	糸調子台糸道
	VC000313B700				*	1	Tension Post Support	糸調子台
	VMC04280807D				*	6	Screw	上メネジ
	VC000315B700				*	1	Thread Guide	飾り糸繰り糸道
	VMB04280807K				*	6	Screw	レメネジ
	VC000317B700				*	1	Thread Guide	レーパー糸道(長)
	VC000318A800				*	1	Spring	小調子パネ
	VC000319B700				*	i	Thread Guide	
	VC000320B700				*	1	Tension Control Plate	小調子皿(上)
	VMD03201006B				*	1	Stud	「上メネジ
	VC000322B700				*	1	Thread Guide	
	VMD03200306A				*	2	Screw	- 小調子皿パイモー - 止メネジ
	VC000324B700				*	1	Thread Guide	エノネン   ルーパー糸ガード
	VC000325B700				*	1	Thread Guide	ルーパー糸道(中)
	VMD03200606A				*		Screw	レーバー示道(中)
	VC000327D300	1 1	·		*	1	Thread Guide Pipe	│ エハネン │ 糸道パイプ (短)
	VC000328B700				*	3	Thread Guide Pipe Clamp	「 米道パイプ支エ 糸道パイプ支エ
	VC000329PW				*	2	Washer	「米道ハイン文工」
	VMB04280807K				*	2	Screw	レンタンマー 上メネジ
	VC000331B700		1		*	1	Thread Guide Plate	↓ エクネン 糸案内板
	VC000332D300				*	1	Thread Guide Pipe	- <sup> </sup>
	VC000333PW		-		*	i	Washer	「ため」で、「していた」
	VC000223ST				*	-	Knock Pin	ガイドピン
	VC000335D200				*	1	Cooler Oil Tank	オイルタンク
	VC000336D700				*	1	Cooler Oil Tank Cover	オイルタンクカバー
	V6800				*	i	Oil Wick	オイルウィック
	VC000338B700				*	il	Wick Clamp	クイック支工
	VC000339L700				*		Felt	フェルト
	VC000340B700				*	1	Thread Guide	1 シェルロ 1 1 1 1 1 1 1 1 1 1 1 1 1 1 1 1 1 1 1
	VME03200506A				*	2	Screw	リホル
	VC000236PW				*		Washer	ー エハイン   ワッシャー
	VC000230FW				*		Needle Thread Guide	1 11111111111111111111111111111111111
	VMB04280807K				*		Screw	止メネジ
	VC000345B700				*	1	Thread Guide	エスネン 針糸道
	VME04280708A				*		Screw	リホロ・レメネジ
	VC000347B700				*		Thread Retainer Support	小調子台
	VC000347B700 VC000348B700				*		Thread Guide Plate	小調子台
	VC000349B700			İ	*		Tension Control Plate	小調子版
	VC000350A800						Spring	小調子パネ
	VMC03200807G			- [	*		Stud Thread Quide	止メネジ
- 1	VC000352B700		1				Thread Guide	節リ糸案内
	VC000353B700		- [		*		Thread Guide	小調子台糸道
	VC000354C300		1		*		Stud	小調子棒
	VC000355B700				*		Tension Disc	小調子皿
	VC000356A800				*		Spring	飾り糸調子バネ
	VC000357D300				*		Nut	ナット
	VMB04280507D				*		Screw	止メネジ
	VC000359B700				*		Take-up Arm Protect	飾り糸繰り糸道ガード
50	VC000360SP		[		*	2	Spring Pin	スプリングピン
		· ·	- I		1	1		•

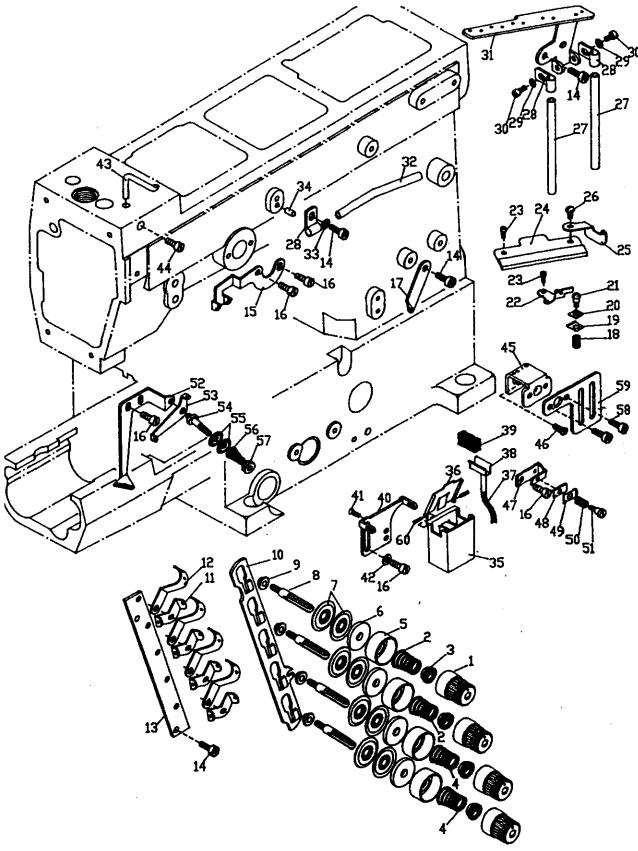
.....

3. Thread Guide and Tension Components for 755U300 糸道関係 (755U300)



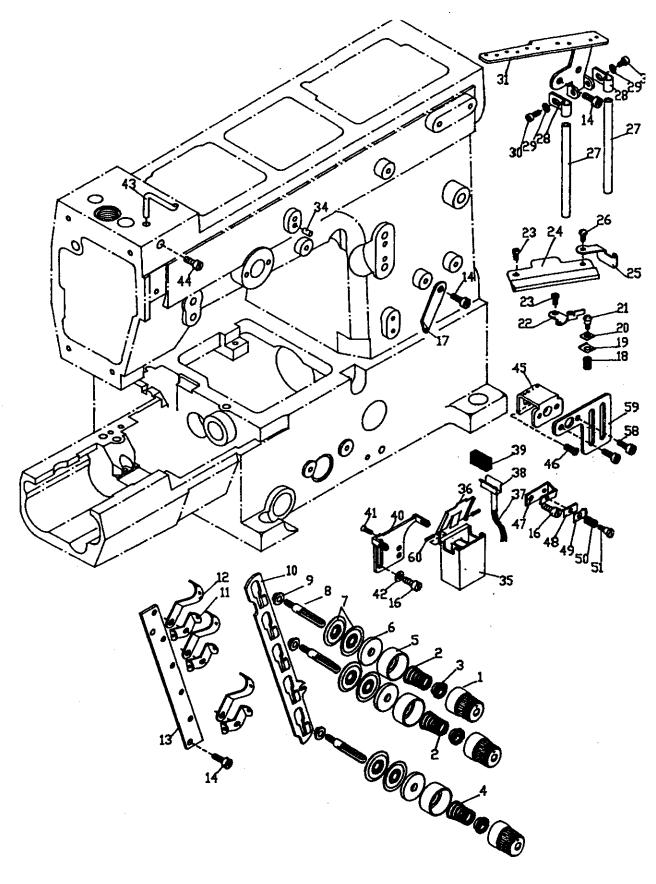
1	1				טס	ł		1
NO		200	300	200	300	QTY	DESCRIPTION	名 称
1			*			4	Tension Nut	糸調子ナット
	V6031123A800		*	}		3	Spring (red)	糸調子バネ(赤)
3	V6031122D600		*			4	Bushing	糸調子バネブッシュ
4	V6031132A800		*			1	Spring (yellow)	糸調子バネ(黄)
5	V6031125D600		*			4	Spring Seat	糸調子バネ受ケ
6	V6031127L700		*			4	Felt	フェルト
7	V6031126D700		*			8	Tension Disc	糸調子皿
8	VC000308C300		*			4	Stud	糸調子棒
9	VC000309D300		*			4	Spacer	スペーサ
	VC000310B700		*			1	Release Wedge	糸ユルメ板
	VC000311B700		*			4	Thread Guide	糸調子皿糸道
	VC000312B700		*			4	Thread Guide	糸調子台糸道 
	VC000313B700		*			1	Tension Post Support	糸調子台
	VMC04280807D		*			5	Screw	ホミーテロ レート・ション レート・シート・ション レート・ション レート・ション レート・ション レート・ション レート・ション レート・ション レート・ション レート・ション レート・シー レー・シー レート・シー レート・シー レー・シー レー・シー レー・シー レー・シー レー・シー・シー レー・シー レー・シー レー・シー レー・シー レー・シー レー・シー レー・シー レー・シー レー・シー レー・シー・シー レー・シー・シー・シー・シー・シー・シー・シー・シー・シー・シー・シー・シー・シー
15						٦	Sciew	L>+>
	VMB04280807K		*			2	Screw	 止メネジ
	VC000317B700		*				Thread Guide	
	VC000318A800					1		ルーパー糸道(長)
	VC000319B700		*			1	Spring Thread Guide	小調子パネ
	VC000319B700 VC000320B700		*			1		小調子皿(下)
	VMD03201006B		*				Tension Control Plate	小調子皿(上)
			*			1	Stud	止メネジ
	VC000322B700						Thread Guide	小調子血ガイド
	VMD03200306A		*				Screw	止メネジ
	VC000324B700		*	- 1			Thread Guide	ルーパー糸ガード
	VC000325B700		*				Thread Guide	ルーパー糸道(中)
	VMD03200606A		*		1		Screw	止メネジ
	VC000327D300		*				Thread Guide Pipe	糸道パイプ(短)
	VC000328B700		* (				Thread Guide Pipe Clamp	糸道パイプ支工
			*				Washer	ワッシャー
		- 1	*				Screw	止メネジ
31			*			1	Thread Guide Plate	糸案内板
32					{	-		
33		I.				-		
	VC000223ST		*				Knock Pin	カイドピン
	VC000335D200		*		Í		Cooler Oil Tank	オイルタンク
	VC000336D700						Cooler Oil Tank Cover	オイルタンクカバー
	V6800	Į,					Oil Wick	オイルウィック
	VC000338B700		*				Wick Clamp	ウィック支工
	VC000339L700		*				Felt	フェルト
	VC000340B700		*	Ì			Thread Guide	針糸道
	VME03200506A	1	*				Screw	止メネジ
	VC000236PW		*				Washer	ワッシャー
	VC000343A800		*				Needle Thread Guide	針糸受ケ
	VMB04280807K		*				Screw	止メネジ
	VC000345B700	1	*				Thread Guide	<b>針糸道</b>
	VME04280708A		*				Screw	止メネジ
	VC000347B700		*			1 [1	Thread Retainer Support	小調子台
	VC000348B700	- 1	•				Thread Guide Plate	小調子板
	VC000349B700	- ['	- I			1	Tension Control Plate	小調子皿
	VC000350A800	1	⊧ [			1	Spring	小調子パネ
	VMC03200807G	- I*	•			1	Stud	止メネジ
52				- {		-   -		
53						-   -		
54						-   -		
55						-   -		
56				I		- I .		
57						- I -		
	VMB04280507D	- 1-	•	ļ		2 3	Screw	止メネジ
	VC0003598700	+	.				Take-up Arm Protect	エスネン 飾り糸繰り糸道ガード
	VC000360SP				1		Spring Pin	の ジネ 練 ジ 米 道 カート スプリングピン
[						-	2Pointgir an	~~ / / / / / / /
				1			1	
<u>لـــــــا</u>							L	

3. Thread Guide and Tension Components for 756U200 糸道関係 (756U200)



				75			•	
NO	PART NO.	200	300	200	300	QTY	DESCRIPTION	名称
1	V6031121D600			*		4	Tension Nut	糸調子ナット
2	V6031123A800	1		*		2	Spring (red)	糸調子パネ(赤)
<sup>.</sup> 3	V6031122D600			*		4	Bushing	糸調子バネブッシュ
4	V6031132A800			*		2	Spring (yellow)	糸調子バネ(黄)
5	V6031125D600		1	*		4	Spring Seat	糸調子バネ受ケ
6	V6031127L700			*		4	Felt	フェルト
- 7	V6031126D700			*		8	Tension Disc	糸調子血
	VC000308C300			*		4	Stud	糸調子棒
	VC000309D300			*		4	Spacer	スペーサ
	VC000310B700			*		1	Release Wedge	糸ユルメ板
	VC000311B700			*		4	Thread Guide	糸調子皿糸道
	VC000312B700			*		4	Thread Guide	糸調子台糸道
	VC000313B700			*		1	Tension Post Support	糸調子台
	VMC04280807D			*		6	Screw	上メネジ
	VC000315B700			Ţ		1	Thread Guide	飾り糸繰り糸道
	VMB04280807K			*		6	Screw Thread Guide	│ 止メネジ │ ルーパー糸道(長)
	VC000317B700			*		1		ルーバーネ 2 (長)   小調子パネ
	VC000318A800 VC000319B700			*			Spring Thread Guide	1 小調子ハネ
	VC000319B700 VC000320B700			*		1	Tension Control Plate	小調子皿(上)
	VMD03201006B			*		1	Stud	「正」、「「「」」、「」、「」、「」、「」、「」、「」、「」、「」、「」、「」、「」
	VC000322B700			*		1	Thread Guide	小調子皿ガイド
	VMD03200306A			*		2	Screw	レビン レント レント レント レント レント レント レント・ション
	VC000324B700			*		1	Thread Guide	ルーパー糸ガード
	VC000325B700			*		1	Thread Guide	ルーパー糸道(中)
	VMD03200606A			*		1	Screw	止メネジ
	VC000327D300			*		2	Thread Guide Pipe	糸道パイプ (短)
28	VC000328B700			*		3	Thread Guide Pipe Clamp	糸道パイプ支エ
	VC000329PW			*		2	Washer	ワッシャー
	VMB04280807K			*		2	Screw	止メネジ
	VC000331B700			*		1	Thread Guide Plate	糸案内板
	VC000332D300			*		1	Thread Guide Pipe	糸道パイプ(長)
	VC000333PW			*		1	Washer	クッシャー ガイドピン
	VC000223ST			*		1	Knock Pin Cooler Oil Tank	オイルタンク
	VC000335D200			*		1	Cooler Oil Tank Cover	オイルタンクカバー
	VC000336D700 V6800			*		1	Oil Wick	オイルウィック
	VC000338B700			*		1	Wick Clamp	ウィック支工
	VC000339L700			*		1	Felt	フェルト
	VC000340B700			*		1	Thread Guide	針糸道
	VME03200506A			*		2	Screw	止メネジ
1	VC000236PW			*		1	Washer	ウッシャー
43	VC000343A800			*		1	Needle Thread Guide	針糸受ケ
44	VMB04280807K			*		1	Screw	止メネジ
	VC000345B700			*		1	Thread Guide	針糸道
	VME04280708A			*		1	Screw	止メネジ
	VC000347B700			*		1	Thread Retainer Support	小調子台
	VC000348B700			*		1	Thread Guide Plate	小調子板
	VC000349B700			*		1	Tension Control Plate	小調子皿
	VC000350A800			*		1	Spring	小調子パネ
	VMC03200807G			*		1	Stud	止メネジ
	VC000352B700			*			Thread Guide	飾り糸案内
	VC000353B700			*			Thread Guide	小調子台糸道
	VC000354C300			*			Stud	小調子棒
	VC000355B700			*		2	Tension Disc	小調子皿 飾り糸調子バネ
	VC000356A800			*		1	Spring	即り未調すハイ ナット
	VC000357D300			*		1	Nut	レ アット
	VMB04280507D		1	*		2	Screw	エスネン   飾リ糸繰り糸道ガード
59	VC000359B700	1	1	1		1	Take-up Arm Protect Spring Pin	コリンズ線リズ度カート
60	VC000360SP			[ * ]		2		

3. Thread Guide and Tension Components for 755U200 糸道関係 (755U200)

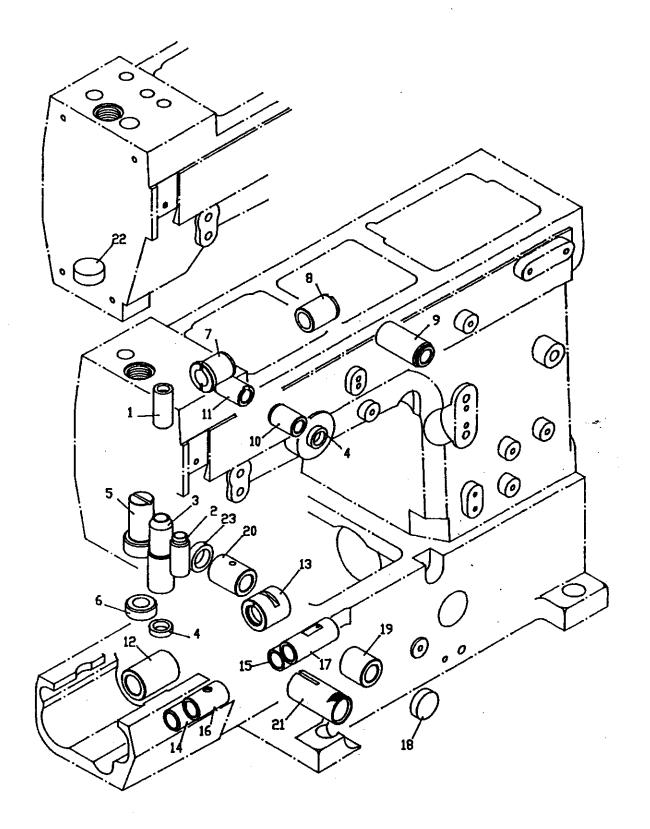


- ~

PART NO.	75						
	ō	No.	18	300	ατγ	DESCRIPTION	名称
//	ŭ	ĕ	N	Э			
V6031121D600	*		{		3	Tension Nut	糸調子ナット
V6031123A800	*				2	Spring (red)	糸調子バネ(赤)
					3	Bushing	糸謂子パネプッシュ
					1		糸調子バネ(黄)
						· +	糸調子バネ受ケ
							フェルト
					-		糸調子皿
							糸調子棒
	1				3		スペーサ
	1				1		糸ユルメ板
							糸調子皿糸道
							糸調子台糸道
							糸調子台
					5	Screw	止メネジ
	*				_	Corout	
				ļ			止メネジ
	}						ルーパー糸道(長) 小調ヱパ⇒
						· -	小調子パネ
	*				1		小調子皿 (下) 小調子皿 (上)
	*				1 1		小調子皿(上) 止メネジ
	*						エスネシ 小調子皿ガイド
	*			Í	. 1	1	北メネジ
	*						ルーパー糸ガード
	*		İ		· · · i		ルーパー糸道(中)
VMD03200606A	*	ļ			1		止メネジ
VC000327D300	*				2	Thread Guide Pipe	糸道パイプ(短)
VC000328B700	*				2	Thread Guide Pipe Clamp	糸道パイプ支工
VC000329PW	*					Washer	ワッシャー
	*		l				止メネジ
VC000331B700	*				1	Thread Guide Plate	糸案内板
					-		
	_			- [			
	1						ガイドピン
	- 1						オイルタンク
							オイルタンクカバー オイルウィック
	*		Í		- 1		ウィック支工
	*			1			フェルト
	*						シェル - 針糸道
	*					· · · · · · · · · · · · · · · · · · ·	正メネジ
VC000236PW	*						ワッシャー
VC000343A800	*	Ì					針糸受ケ
VMB04280807K	*		1		1	Screw	止メネジ
VC000345B700	*						<b>彭</b> 杀道
VME04280708A	*				1	Screw	止メネジ
VC000347B700	*						小調子台
VC000348B700	*	- 1					小調子板
	*	1			- 1		小調子皿
	*		1				小調子バネ
VMC03200807G	*	Į			1	Stud	止メネジ
					-		
					-		
					-		*
	1				-		
					-		
					-		
	1						止メネジ
	1						飾り糸繰り糸道ガード
VC0003605P	1				2	Spring Pin	スプリングピン
	V6031122D600 V6031125D600 V6031126D700 V6031126D700 VC000309D300 VC000309D300 VC000310B700 VC000310B700 VC000312B700 VC000313B700 VC000317B700 VC000319B700 VC000319B700 VC000320B700 VC000320B700 VMD03201006B VC000322B700 VMD03200306A VC000325B700 VMD03200606A VC000325B700 VMD03200606A VC000328B700 VC000328B700 VC000329PW VMB04280807K VC000331B700 VC000338D700 VC000338D700 VC000339L700 VC000339L700 VC000339L700 VC000339L700 VC000339L700 VC000340B700 VC000340B700 VC000340B700 VC000340B700 VC000345B700 VC000345B700 VC000345B700 VC000345B700 VC000345B700 VC000345B700 VC000345B700 VC000345B700 VC000345B700 VC000345B700 VC000345B700 VC000349B700 VC000350A800	V6031122D600       *         V6031125D600       *         V6031125D600       *         V6031126D700       *         VC000308C300       *         VC000310B700       *         VC000311B700       *         VC000312B700       *         VC000312B700       *         VC000313B700       *         VMB04280807K       *         VC000319B700       *         VC000320B700       *         VMD03201006B       *         VC000322B700       *         VMD0320306A       *         VC000328B700       *         VMD03200306A       *         VC000328B700       *         VC000328B700       *         VC000328B700       *         VC000328B700       *         VC000328B700       *         VC000338B700       *         VC0003391B700       *         VC0003390	V6031122D600       *         V6031125D600       *         V6031126D700       *         V6031126D700       *         VC000309D300       *         VC000310B700       *         VC000311B700       *         VC000312B700       *         VC000313B700       *         VC000313B700       *         VC000313B700       *         VC000319B700       *         VC000320B700       *         VC00032B700       *         VMD03201006B       *         VC00032B700       *         VMD03200306A       *         VC00032B700       *         VMD03200306A       *         VC00032B700       *         VMD03200306A       *         VC00032B700       *         VMD03200506A       *         VC00032B700       *         VC00033B700       *         VC000329PW       *         VMB04280807K       *         VC000338B700       *         VC000339L700       *         VC000340B700       *         VC000340B700       *         VMB04280807K       *     <	V6031122D600       *         V6031132A800       *         V6031125D600       *         V6031126D700       *         V6031126D700       *         VC000308C300       *         VC000310B700       *         VC000311B700       *         VC000312B700       *         VC000312B700       *         VC000312B700       *         VC000313B700       *         VC000319B700       *         VC000320B700       *         VC000322B700       *         VMD03201006B       *         VC000324B700       *         VMD03200306A       *         VC00032B700       *         VMD03200306A       *         VC00032B700       *         VMD03200306A       *         VC00032B700       *         VC000336D700       *         VC000339L700       *         VC000340B700       *     <	V6031122D600       *         V6031125D600       *         V6031126D700       *         V6031126D700       *         VC000308C300       *         VC000309D300       *         VC000310B700       *         VC000312B700       *         VC000312B700       *         VC000312B700       *         VC000317B700       *         VC000317B700       *         VC000319B700       *         VC000319B700       *         VC000322B700       *         VMD03201006B       *         VC000324B700       *         VMD03200306A       *         VC000328B700       *         VMD03200306A       *         VC000328B700       *         VC000328B700       *         VC000328B700       *         VC000331B700       *         VC000335D200       *         VC000336D700       *         VC000336D700       *         VC000338E700       *         VC0003408700       *         VC0003408700       *         VMB04280708A       *         VC000348E700       * </td <td>V6031122D600       *       3         V6031125D600       *       3         V6031126D700       *       3         V6031126D700       *       3         V6031126D700       *       3         V6031126D700       *       3         VC000308C300       *       3         VC000310B700       *       1         VC0003112D700       *       3         VC000312B700       *       1         VC000317B700       *       1         VC000318A800       *       1         VC000319B700       *       1         VC00032B700       *       1         V</td> <td>V6031122D600       *       3       Bushing         V6031122D600       *       1       Spring (yellow)         V6031122D700       *       3       Felt         V6031122D700       *       6       Tension Disc         VC000308C300       *       3       Spacer         VC0003118700       *       1       Release Wedge         VC000312B700       *       3       Thread Guide         VC000312B700       *       3       Screw         VC000312B700       *       2       Screw         VC000312B700       *       1       Thread Guide         VC000312B700       *       1       Spring         VC000312B700       *       1       Thread Guide         VC00032B700       *       2       Thread Guide Pipe         VC00032B700       *       2       Thread Guide Pipe     &lt;</td>	V6031122D600       *       3         V6031125D600       *       3         V6031126D700       *       3         V6031126D700       *       3         V6031126D700       *       3         V6031126D700       *       3         VC000308C300       *       3         VC000310B700       *       1         VC0003112D700       *       3         VC000312B700       *       1         VC000317B700       *       1         VC000318A800       *       1         VC000319B700       *       1         VC00032B700       *       1         V	V6031122D600       *       3       Bushing         V6031122D600       *       1       Spring (yellow)         V6031122D700       *       3       Felt         V6031122D700       *       6       Tension Disc         VC000308C300       *       3       Spacer         VC0003118700       *       1       Release Wedge         VC000312B700       *       3       Thread Guide         VC000312B700       *       3       Screw         VC000312B700       *       2       Screw         VC000312B700       *       1       Thread Guide         VC000312B700       *       1       Spring         VC000312B700       *       1       Thread Guide         VC00032B700       *       2       Thread Guide Pipe         VC00032B700       *       2       Thread Guide Pipe     <

.

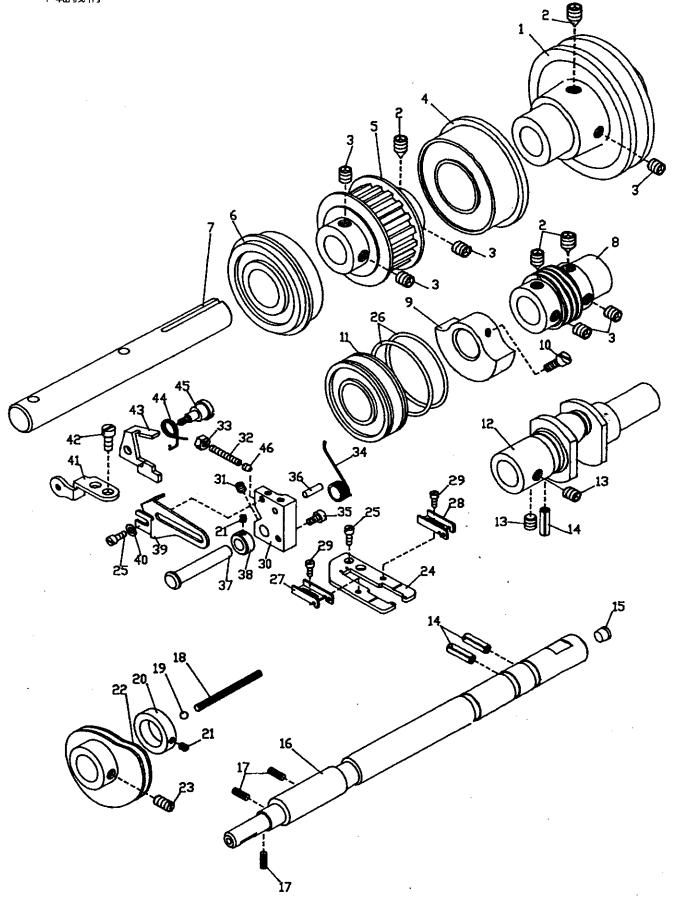
4. Bushing and Seal メタル関係



.

		175	5U (	/5	6U	I 1		I
NO.	PART NO.	200	300	200	300	ΩΤΥ	DESCRIPTION	名称
1	VC000401G300	*	*	+	*	1	Bushing	針棒メタル(上)
2	VC000402G300	*	*	*	*	1	Bushing	針棒メタル(下)
3	VC000403G300	*	*	*	*	1	Bushing	押工棒メタル
4	VC000404A600	*	*	*	*	2	Oil Seal	オイルシール
5	VC000405G300			*	*	1	Bushing	飾り糸ルーパー棒メタル
6	VC000406A600			*	*	1	Oil Seal	オイルシール
	VC000407G300			*	*	1	Bushing	飾リ糸ルーパー軸メタル(左)
	VC000408G300			*	*	1	Bushing	飾り糸ルーパー軸メタル(右)
	VC000409G300	*	*	*	*	1	Bushing	押工上ゲ軸メタル
	VC000410G300	*	*	*	*	1	Bushing	針糸繰り軸メタル(前)
3	VC000411G300	*	*	*	*	1	Bushing	針糸繰り軸メタル (後) てもメ タル (大)
ł 1	VC000412G300	*	*	*	*	1	Bushing Dustria	下軸メタル(左) 下軸メタル(右)
	VC000413G300	<b></b>	*	*	*	1	Bushing Bushing	「軸メタル(ロ) 前送り軸メタル(左)
	VC000414G300	*	*	*	*	1 1	Bushing Bushing	前送り軸メタル(右)
	VC000415G300 VC000416G300	+	*	*	*	1	Bushing Bushing	前送り 観メタル(13) 上下送り軸メタル(左)
	VC000418G300 VC000417G300	*	*	*	*	1	Bushing	上下送り軸メタル(右)
	VC000245A600	+	*	*	*		Plug	プラグ
	VC000249A000	*	*	*	*		Bushing	ルーパー軸メタル(前)
	VC000420G300	*	*	*	*	1	Bushing	ルーパー軸メタル (後)
	VC000421D300	+	*	*	*	1	Graduation Bushing	前送り調節ネジメタル
	VC000422H300	*	*			1	Plug	プラグ
	VC000423H300	*	*	*	*	1	Plug	ブラグ
							,	
ļ								
				:				
1					-			
Į								
1	1							
1	1		1	ŀ				
	·	I						
		1						
1								
	ļ							
	1							
				l				
			1	ł				

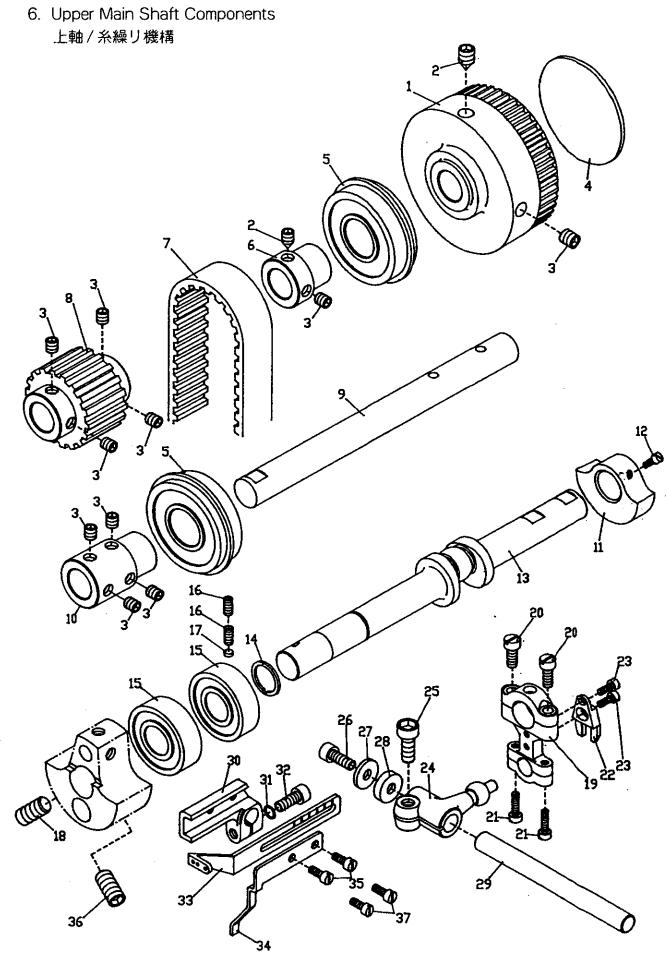
5. Lower Main Shaft Components 下軸機構



)

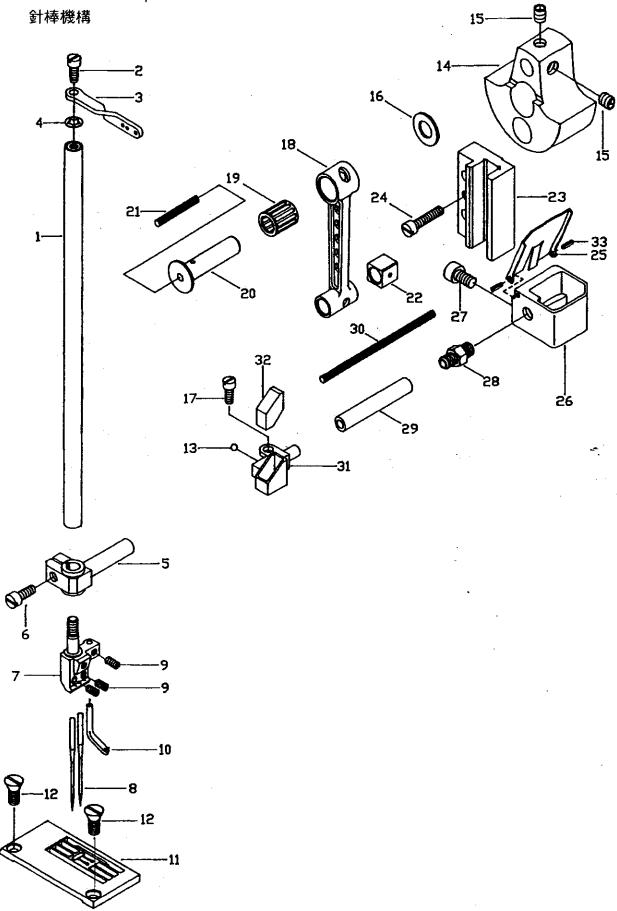
F	I	75	5U	75	6U	1	1	I
NO	PART NO.			200		ατγ	DESCRIPTION	名称
		20	30	12	30			
1	VC000501A200	ŧ	*	*	*	1	Pulley	プーリー
2	VMN06400800C	*	*	*	*	4	Screw	止メネジ
3	VMN06400600A	*	*	*	*	6	Screw	止メネジ
4	VC000504BB	*	*	*	+	1	Ball Bearing	ポールペアリング(右)
5	VC000505B300	*	*	*	*	1	Timing Pulley	ベルトプーリー (下)
6	VC000506BB	*	*	*	*	1	Ball Bearing	ポールペアリング(中)
7	VC000507A300	*	*	*	*	1	Shaft	下軸(右)
8	VC000508A300	*	*	*	*	1	Worm	ウォーム
9	VC000509B400	*	*	*	*	1	Balance Weight	パランスウエイト (小)
10	VMB04280807K	*	*	*	*	2	Screw	止メネジ
11	VC000511BB	*	*	*	*	1	Ball Bearing	ポールペアリング (左)
12	VC000512A300	*	*	*	*	1	Crank Shaft	下軸クランク
13	VMN06400500A	*	*	*	*	2	Screw	止メネジ
1 1	VC000514SP	*	*	*	*	3	Pin	スプリングピン
1	VC000515H300	*	*	*	*	1	Plug	ブラグ
	VC000516A300	*	*	*	*	1	Shaft	下軸(左)
1 1	V6801	*	*	*	*	3	Oil Wick	オイルウィック
	V6800	*	*	*	*	1	Oil Wick	オイルウィック
1 1	VC000519H300	*	*	*	*	1	Plug	プラグ
	VC000520C300	*	*	*	*	1	Collar	カラー
1 1	VMN03200300A	*	*	*	*	2	Screw	止メネジ
	VC000522B700	*	*	*	*	1	Looper Thread Take-up Cam	下糸調子カム
	VMH05320400A	*	*	*	*	2	Screw	止メネジ
	VC000524B700		*	*	*	1	Thread Guide Seat	カム糸道取付板
	VMB03200506K	*	*	*	1	3	Screw	止メネジ
	VC0005470R	,	*	*	Î	2	O-ring	
	VC000527B700	Ţ.	*	*	*	1	Thread Guide	カム糸道(左) カム糸道(右)
	VC000528B700 VMB75180405A	*	*	*	*	1	Thread Guide	ルメネジ
	VC000530A500	*	*	+	*	1	Screw Bracket	エハテンカム糸道取付台
	VMN04280400A	<b>*</b> ]	*	*	*		Screw	止メネジ
	VMN06403500B	*		*	*	1	Screw	ストッパーネジ
1	VMA06400510A	*	*	*	*	1	Nut	ロックナット
	VC000534A800	*	*	*	*	1	Spring	アンジャン アンション アンジャン アンション アンシー アンション アンション アンション アンション アンション アンション アンション アンション アンシー アンシー アンシー アンシー アンシー アンシー アンシー アンシ
1 1	VMB03200506K	*	*	*	*	1	Screw	止メネジ
۲ I	VC000536ST	*	*	*	*	1	Pin	ピン
	VC000537A300	+	*	*	*	1	Shaft	取付台軸
38	VC000538D300	*	*	*	*	1	Collar	カラー
39	VC000539B700	*	*	*	*	1	Thread Guide	糸案内
40	VC000540PW	*	*	*	*	1	Washer	ワッシャー
	VC000541B700	*	*	*	*	1	Stopper	ストッパー台
	VMB04280807K	*	*	*	*	2	Screw	止メネジ
1 4	VC000543B700	*	*	*	*	1	Stopper	取付板ストッパー
1 1	VC000544A800	*	*	*	*	1	Spring	取付板ストッパーパネ
	VMB03200810R	*	*	*	*	1	Screw	止メネジ
46	VC000546D600	*.	*	*	*	1	Rubber	取付台クッション
						1		
						ł		
						l		
ц — Л	<u> </u>	<u>د</u>			1			

.

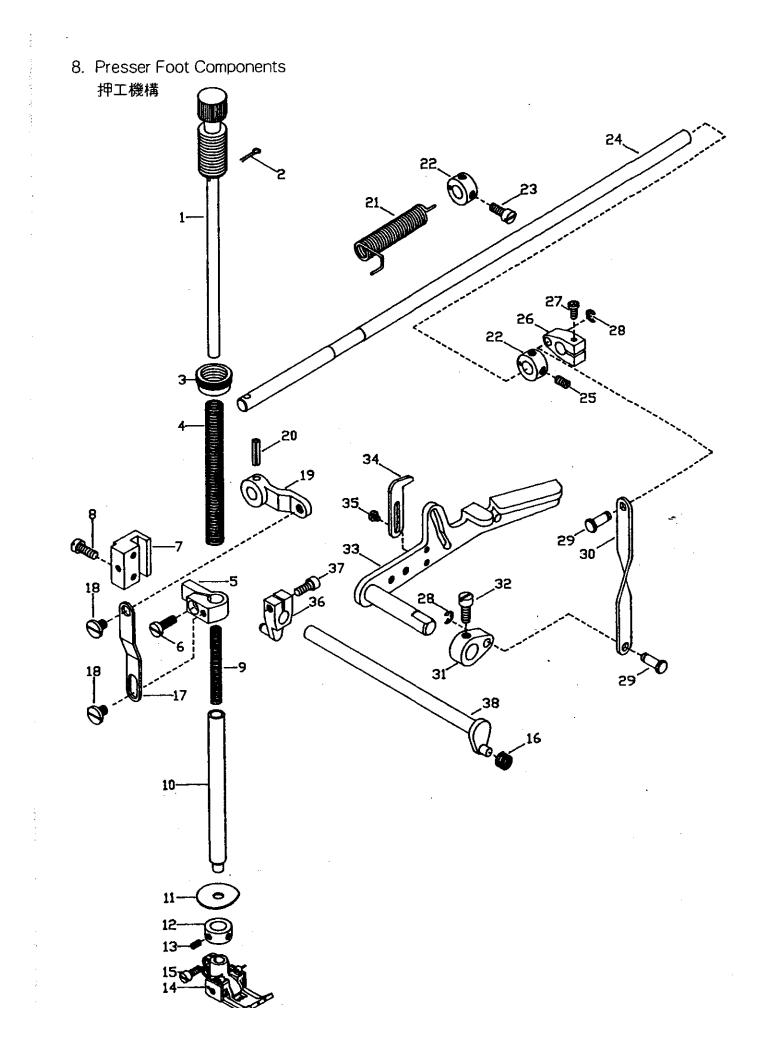


1 VC	PART NO.	200	80					6 Th
	20006010200		ကျ	2	8	QTY	DESCRIPTION	名 称
			*	*	*	1	Handwheel	ハズミ車
2 VN	MN06400800C	*	*	*	*	2	Screw	止メネジ
1 1	MN06400600A	*	*	*	*	10	Screw	止メネジ
	C000604F700	*	*	*	*	1	Cover	ハズミ車カバー
	C000506BB	*	*	*	*	2	Ball Bearing	ボールペアリング
	C000606A300	*	*	*	*	1	Joint	アダプタ
	C000607TB	*	*	*	*	1	Timing Belt	タイミングペルト
	C000608B300	*	*	*	*	1	Timing Pulley	ベルトプーリー (上)
	C000609A300	*	*	*	*	1	Shaft	上軸 (右)
	C000610D300	*	*	*	*	1	Joint	上軸継手
1 1	C000509B400	*	*	*	*		Balance Weight	パランスウエイト (小)
1 1	MB04280807K	*	*	*	*	2	Screw	止メネジ
	C000613A300	*	*	*	*	1	Crank Shaft	上軸クランク
	C000614CR	*	*	*	*		C-ring	Cリング
- I I	C000615BB	*	*	*	*	2	Ball Bearing	ポールペアリング
1 1	MN06400500A	*	*	*	*	2	Screw	止メネジ
1 1	C000617A600	*	*	*	+	1	Rubber Seat	ゴム座
	MN08401600A	*	*	*	*		Screw	止メネジ
	C000619C100	*	*	*	*	1	Connecting Rod	針糸繰りロッド
	MB95301407K	+	*	*	*	2	Screw	止メネジ
	MB85241006K	*	*	*	*	2	Screw	止メネジ
- I	C000622E200	*	*	*	*	1	Orient Guide	振レ止メ
	MB03200806K	*	*	*	*	2	Screw	止メネジ
	C000624A100	*	*	*	*	1	Ball Lever	針糸繰り軸腕
25 VI	MM06401510A	*	*	*	*	1	Screw	止メネジ
26 VI	MM05321009A	*	*	*	*	1	Screw	止メネジ
	C000627B700	*	*	*	*	1	Washer	ワッシャー
_	C000628D300	*	*	*	*	1	Spacer	スペーサ 針糸繰り軸
	C000629A300	*	*	*	*	1	Shaft	11.赤森ジャ 計糸繰り台
	C000630D100	*	*	*	*		Bracket	91示無シロ スプリングワッシャー
	C000631SW	*	*	*	*   *		Spring Washer	ムノリンシンシント
1	MM05321409A	*	*	1	*		Screw Thread Take-up	エノネン 針糸繰り糸道
	C000633B700	1 T		I.	1		Thread Take-up	針糸繰り
	C000634B700					1	Screw	止メネジ
	MB85240806K MN08402100D	+	*	+	*	1	Screw	止メネジ
1 1	MB85240607K	.	*				Screw	止メネジ
37 V	WB05240007N						0010	
				1				
		1					· · · · ·	
						ł		
					1			
		}	1					
				ļ			1	
			ļ	1	ļ			
			1					
			ļ					
		1	1	1	1			
			ļ					1
			ł		1	-		
		1						
			ł		ļ	ļ		

7. Needle Bar Components 針棒機構



			75						
	NO	PART NO.	50	ő	200	ğ	ΩΤΥ	DESCRIPTION	名 称
	1	VC000701B300	+	*	*	*	1	Needle Bar	針棒
	2	VMB85240607K	*	*	*	*	1	Screw	止メネジ
	3	VC000703B700	*	*	*	*	1	Thread Guide	針棒糸道
	4	VC000704B700	*	*	*	*	1	Washer	ワッシャー
	5	VC000705E200	*	*	*	*	1	Needle Bar Clamp	針棒抱キ
	6	VMB95301107K	*	*	*	*	1	Screw	止メネジ
4	7	VNCC00400	*	1	*		1	Needle Clamp (Gauge; 4.0mm)	
	7	VNCC00480	*	1	*		1	Needle Clamp (Gauge; 4.8mm)	針止メ(ゲージ:4.8mm)
	7	VNCC00560	*	*	*	*	1	Needle Clamp (Gauge; 5.6mm)	針止メ (ゲージ:5.6mm)
{	7	VNCC00640	+	*	*	*	1	Needle Clamp (Gauge; 6.4mm)	針止メ (ゲージ:6.4mm)
		N36510-510	*		*	:	2	Needle (N3651-05#10)	針(N3651-05#10)
	-						_	(Gauge ; 4.0/4.8mm)	(ゲージ; 4.0/4.8mm)
1	8	N36510-511	+		*		2	Needle (N3651-05#11)	針 (N3651-05#11)
-	Ŭ						-	(Gauge ; 5.6/6.4mm)	(ゲージ: 5.6/6.4mm)
	8	N36510-511		*		*	3	Needle (N3651-05#11)	針(N3651-05#11)
	J							(Gauge ; 5.6/6.4mm)	(ゲージ; 5.6/6.4mm)
	g	VSH32440300A	+				2	Screw	ビン 13.070.4mm) 止メネジ
		VSH32440300A		*	*		3	Screw	止メネジ
	1	VSH32440300A				*	4	Screw	エスネン 止メネジ
		VC000710B700			*	*		Thread Guide	飾り糸道
	1	VTPC00400	*		*		1	Needle Plate (Gauge; 4.0mm)	新した 針板(ゲージ:4.0mm)
		VTPC00480	*		*		1	Needle Plate (Gauge; 4.8mm)	針板 (ゲージ; 4.8mm)
		VTPC00560	*	*	*	*	1	Needle Plate (Gauge; 5.6mm)	計版 (ゲージ; 5.6mm)
		VTPC00640	+	*	*	*	1	Needle Plate (Gauge 6.4mm)	針板 (ゲージ: 6.4mm)
		VSF36400706A	*	*	*	*	2	Screw	止メネジ
		V6030403G300	*	*	*	*	1	Plug	プラグ
		VC000714B100	*	*	*	*	1	Balance Weight	パランスウエイト
		VMN06400500A	*	*	*	*	2	Screw	止メネジ
1	- I	VC000716B700	*	*	*	*	1	Washer	エン・・- 針棒ロッドリング
1		VMB04280807K	*	*	*	*	1	Screw	止メネジ
		VC000718E200	*	*	*	*	· · •	Connecting Rod	全体ロッド
		VC000719NB	*	*	*	*		Needle Bearing	ニードルペアリング
1		VC000720A300	*	*	*	*		Rod Pin	針棒ロッドピン
		V6800	*	*	+	*		Oil Wick	オイルウィック
		VC000722G300	*	*	*	*		Slide Block	針棒スライドプロック
1		VC000723E200	*	*	*	*		Guide Block	針棒案内
		VMB04281607K	+	*	*	*		Screw	止メネジ
		VC000725B700	+	*	*	*		Cooler Oil Tank Cover	オイルタンクカバー
		VC000726D200	*	*	*	*	1	Cooler Oil Tank	オイルタンク
		VMC04280807D	*	*	*	*		Screw	止メネジ
		V6031539G300	*	*	*	*	1	Joint	パイプ継手
	29	VC000729A600	*	*	*	*	1	Oil Tube	給油パイプ
		V6800	*	*	*	*		Oil Wick	オイルウィック
		VC000731D200	*	*	*	*		Felt Seat	フェルト座
1	- 1	VC000732L700	*	*	*	+		Felt	フェルト
		VC000360SP	*	*	*	*		Spring Pin	スプリングピン
				]					



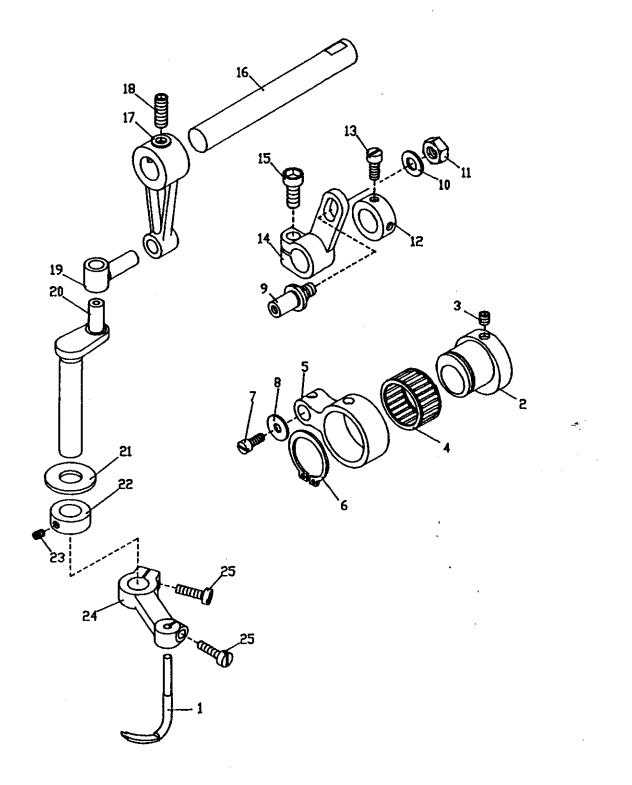
1				75	-	.	1	
NO	PART NO.	200	300	200	300	ΩΤΥ	DESCRIPTION	名 称
1	VC000801C300	*	*	*	*	1	Spring Regualtor	押工調節ネジ
2	VMB05320509G	*	*	*	*	1	Stud	止メネジ
3	VC000803D300	*	*	*	*	1	Nut	ロックナット
4	VC000804A800	*	*	*	*	1	Spring	押工棒パネ(大)
5	VC000805A100	*	*	*	*	1	Presser Bar Clamp	押工棒抱キ
6	VMC95300808E	*	*	*	*	1	Screw	止メネジ
7	VC000807E200	*	*	*	*	1	Guide Block	押工棒案内
8	VMC95301608E	*	*	*	*	2	Screw	止メネジ
9	VC000809A800	*	*	*	*	1	Spring	押工棒パネ(小)
10	VC000810A300	*	*	*	*	1	Presser Bar	<b>押工棒</b>
11	VC000811A600	*	*	*	*	1	Oil Separator	油切りリング
12	VC000812D300	*	*	*	*	1	Stop Collar	ストッパーカラー
13	VMH85240300A	*	*	*	*	2	Screw	止メネジ
14	VPFC00400	*		*		1	Presser Foot (Gauge; 4.0mm)	押工(組)(ゲージ;4.0mm)
14	VPFC00480	*		*		1	Presser Foot (Gauge; 4.8mm)	押工(組)(ゲージ;4.8 m m)
14	VPFC00560	*	*	*	*	1	Presser Foot (Gauge; 5.6mm)	押工(組)(ゲージ;5.6mm)
14	VPFC00640	*	*	*	*	1	Presser Foot (Gauge; 6.4mm)	押工(組)(ゲージ;6.4 m m)
15	VSC36400705A	*	*	*	*	1	Screw	止メネジ
16	VC000816A800	*	*	*	*	1	Spring	防振バネ
17	VC000817B700	*	*	*	*	1	Link	吊リリンク
1 1	VMB05320509G	*	*	*	+	1	Stud	止メネジ
f I	VC000819B100	*	*	*	*	1	Lever	吊りリンクレパー
	VC000820SP	*	*	*	*	1	Spring Pin	スプリングピン
1 1	VC000821A800	*	*	*	*	1	Spring	押工上ゲバネ
1 1	VC000822D300	*	*	*	*	2	Collar	カラー
- 1 - 4	VMC95300606F	*	*	*		2	Screw Shaft	止メネジ 押工上ゲ軸
	VC000824D300	l .	*	Ť		1	Shaft	サエエク報
	VMC95300606F	I.	ļ.			2	Screw	エクイン 押工上ゲ中レバー
	VC000826E200 VMM04281407A	*	*	+	•	1	Lever Screw	エエノーレハ
	VC000828ER	*	+	*	*	2	E-ring	Eリング
29	VC000829C300	*	*	*	*		Connecting Pin	連結ピン
	VC000830B700	*	*	*	*	1		連結リンク
	VC000831E200	*	*	*	*		Lever	押工上ゲレバー(小)
1 - 1	VMC06401008A	*	*	*	*	1	Screw	止メネジ
1 1	VC000833B700	*	*	*	*	1	Lifter Arm	押工上ゲレバー(大)
	VC000834B700	*	*	*	*	1	Stopper	押工上ゲレバー(大)ストッパー
35	VMB85240607K	*	*	*	*	2	Screw	止メネジ
36	VC000836E200	*	*	*	*	1	Drive Arm	糸ユルメ腕
37	VMK95301407A	*	*	*	*	1	Screw	止メネジ
38	VC000838E200	*	*	*	*	1	Shaft	糸ユルメ軸
			l					
					ļ			
		Į		ľ				
						ŀ		
ł	1				1	}		
1						1		
					ļ			
						ļ		
					1			
				1	1			
	1			ł				
					1	L		L

·

.

. \*

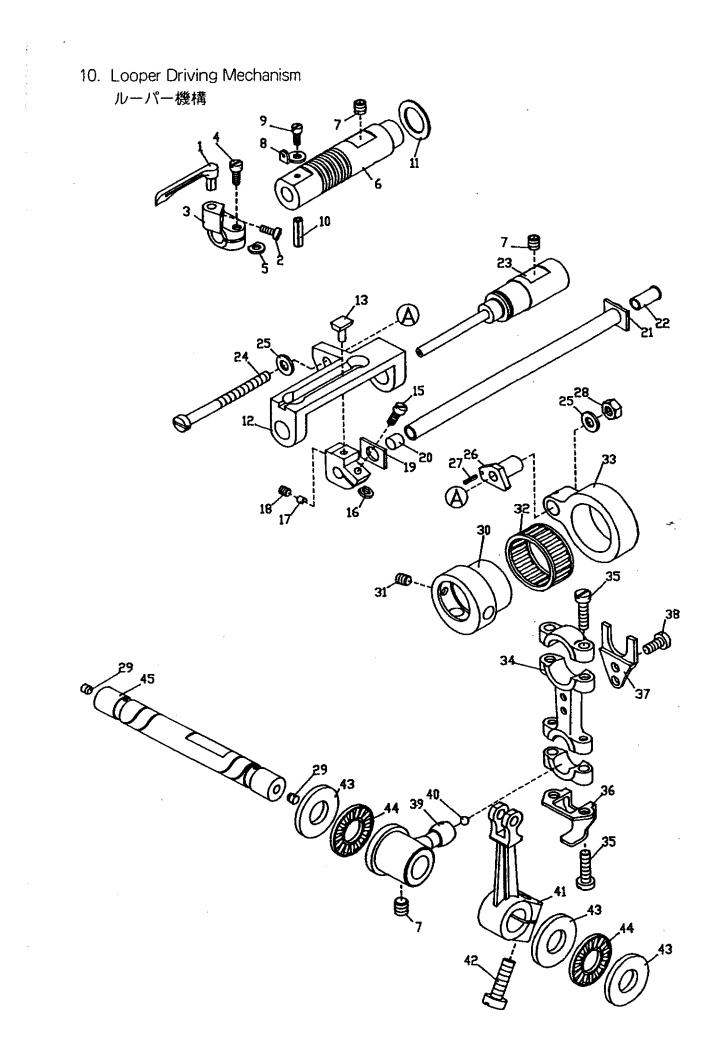
9. Spreader Mechanism 飾り糸ルーパー機構



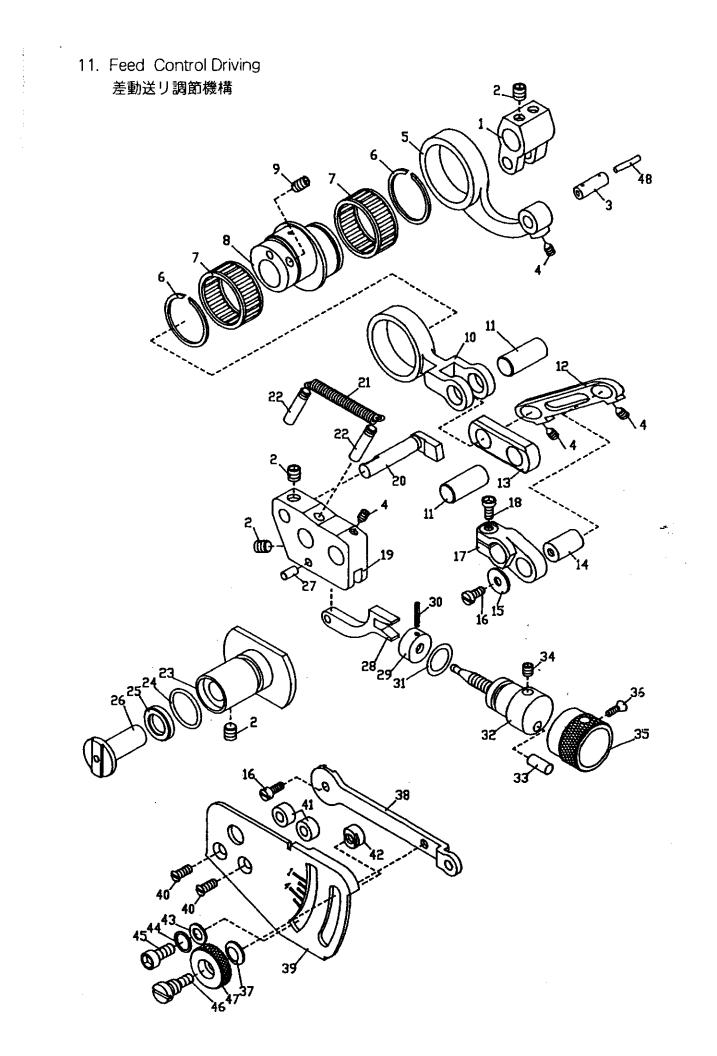
-

		175	5U	175	118		1	
이	PART NO.			200		ΩΤΥ	DESCRIPTION	名称
1	VSLC00560	~	<u>[</u>	≈ *	<del>ارم</del> +	1	Spreader	
	VC000902A300			*	*	1	Eccentric	」 飾り糸ルーパー 偏心
	VMN05320500A	ĺ		*	*	2	Screw	
	VC000904NB			*	*		Needle Bearing	止メネジ
1	VC000905A100			*	*		_	ニードルペアリング
_ I	VC000906CR			*	*		Connecting Rod	ルーパーロッド
- 1	VMB04280807K			*	*	1	C-ring	( Cリング
	VC000908B700			*	*		Screw	止メネジ
	VC000909A300			*	*		Washer	ワッシャー
- 1	VC000910PW			*	*	1	Rod Pin	調節レパーピン
				*	*	1	Washer	ワッシャー
	VMA06400510B VC000912D300			*	*		Nut	ナット   ± =
				*	*		Collar	カラー
	VMC95300606F						Screw	止メネジ
	VC000914A100			*	*		Lever	調節レパー
	VMM06401510A				*		Screw	止メネジ
	VC000916A300			*	*		Shaft	ルーパー軸
	VC000917E200			*	*		Connecting Rod	ルーパー振り腕
	VMN06400600A			*	*	5	Screw	止メネジ
	VC000919E200				*		Rod Pin	ルーパー振りピン
	VC000920A100			*	*		Crank Shaft	ルーパー棒
	VC000921B700				*		Washer	ワッシャー
	VC000922D300			*	*		Collar	カラー
	VMH85240500A			Ĩ	Ŧ		Screw	止メネジ
	VC000924D100			*	*		Spreader Arm	飾り糸ルーパー台
יןכ	VMB04281207K				Ĩ	2	Screw	止メネジ
				Ì		1		
ł								
				1				
				-				
						- 1		
		1	{		1	1		
		ł						
		ĺ						
	[							
		ĺ						
						ĺ		
	1						1	
			1					
1								
							1	
ľ								
						1		
						Ì		
ł								

. -



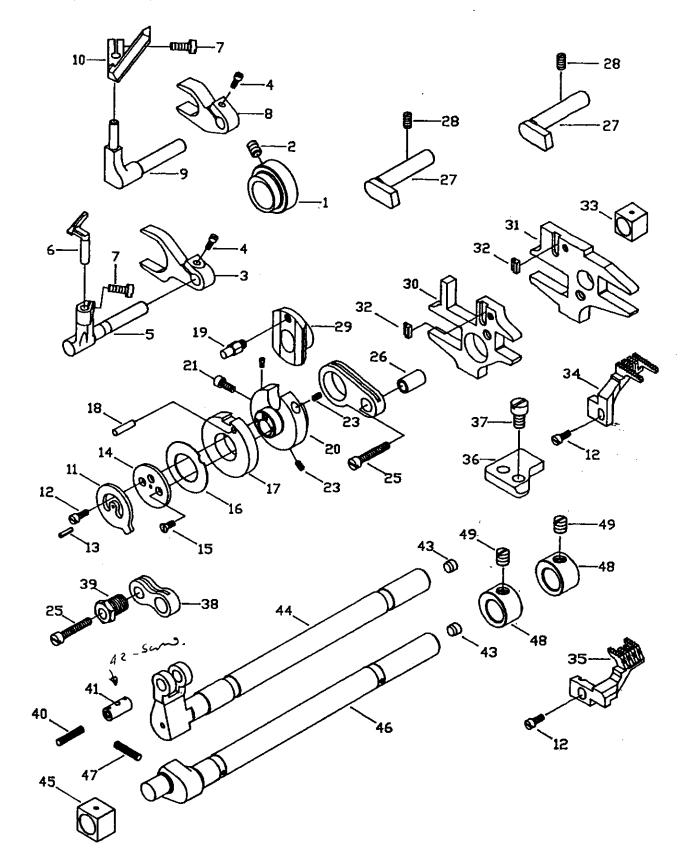
	DADTNO			75				
NO	PART NO.	20	lõ	200	ЭÖ	ΟΤΥ	DESCRIPTION	名 称
1	VLLC00560	*	*	*	*	1	Looper	ルーパー
2	VMB85240605A	*	*	*	*		Screw	止メネジ
	VC001003D100	*	+	*	*	1	Looper Holder	ルーパー台
4	VMB85241106A	*	*	*	*	1	Screw	止メネジ
5	VC001005R700	*	*	*	*	1	Washer	ワッシャー
6	VC001006A300	*	*	*	*	1	Bushing	ルーパー棒メタル
17	VMN06400600A	*	*	*	*	4	Screw	止メネジ
1	VC001008B700	*	*	*	*	1	Thread Guide	ルーパー糸道
	VMD03200306A	*	*	*	*	1	Screw	止メネジ
	VC000820SP	*	*	*	*	1	Spring Pin	スプリングピン
	VC001011B700	*	*	*	*	1	Washer	ワッシャー
1	VC001012E200	*	*	*	*	1	Guide Block	ルーパー棒ガイド
Ł	VC001013E200	*	*	*	*	1	Slide Block	スライドプロック
1	VC001014D100	*	*	*	*	1	Slider Holder	スライドプロック取付台
1	VMB85241106A	*	*	*	*	1	Screw	レメネジ
	VC001016R700	+	*	*	*		Washer	<u> </u>
1	VC001017D300	*	*	*	*		Cushion	スライドプロック押シ
	VMN04280400A	*	*	*	*	1	Screw	止メネジ
1 .	VC001019P700	*	+	*	*	1	Thrust Plate	スラストワッシャー
	VC001020C900	*	<b> </b> *	*	*	1	Plug	プラグ
	VC001021A300	*	*	*	*		Looper Drive Bar	ルーパー棒
1	VC001022G300	*	+	*	*	1	Bushing	ガイド軸メタル
	VC001023A300	*	*	*	*	1	Guide Bar	ガイド軸
1 .	VMB05323009B	*	+	*	*	1	Screw	止メネジ
1	VC001025B700	*	*	*	*	1	Washer	ワッシャー
1 1	VC001026E200	*	*	*	*	1	Adjusting Pin	ルーパー前後調節ピン
	VC001027SP	*	+	*	*	1	Spring Pin	スプリングピン
1	VMA05300804B	*	*	*	*	1	Nut	ナット
1	VC001029H300	+	+	*	*	2	Plug	ブラグ
1	VC001030A300	*	*	*	*	1	Eccentric	ルーパー前後備心
•	VMN05320500A	*	*	*	*	1	Screw	止メネジ
•	VC001032NB	*	+	*	*	1	Needle Bearing	ニードルペアリグ
1	VC001033E200	*	*	*	*	1	Rod	ルーパー前後ロッド
4	VC001034C100	*	+	*	*	1	Connecting Rod	ルーパーロッド
35	VMB95301407K	*	+	*	*	4	Screw	止メネジ
36	VC001036B700	*	*	*	*	1	Oil Splasher	オイルスプラッシャー
37	VC001037B700	*	*	*	*	1	Orient Guide	振レ止メ
38	VMC95300808E	*	*	*	*	2	Screw	止メネジ
39	VC001039A100	*	+	*	*	1	Lever	ルーパー軸腕
40	V6030403G300	*	*	*	*	1	Plug	ブラグ
41	VC001041A100	*	+	*	*	1	Rocker Arm	ルーパー振り腕
42	VMM06401510A	*	+	*	*	1	Screw	止メネジ
43	VC001043S700	*	+	*	*	3	Thrust Washer	スラストワッシャー
44	VC001044PB	*	*	*	*	2	Thrust Bearing	<b>スラストペアリング</b>
45	VC001045A300	*	*	*	*	1	Shaft	ルーパー軸
						-		
						-		



2 Vi 3 Vi 5 Vi 5 Vi 6 Vi 7 Vi 8 Vi 9 Vi 0 1 Vi 2 Vi 3 Vi 4 Vi 5 Vi 8 Vi 9 Vi 1 Vi 2 Vi 4 Vi 5 Vi 8 Vi 9 Vi 1 Vi	PART NO. 2001101A100 2001103A300 2001103A300 2001105A100 2001105A100 2001106CR 2001107NB 2001108A300 MN05320500A 2001110A100 2001111A300 2001111E200 2001113E200 2001115B700 MB04280807K 2001117A100 MM04281207A 2001119E200	* * * * * * * * * * * *	* * * * * * * * * * * * * 300	* * * * * * * * * * * 200	* * * * * * * * 300	QTY 1 5 1 4 1 2 2 1 2	DESCRIPTION Lever Screw Rod Pin Screw Rod C-ring Needle Bearing Eccentric	名 称 上下送り軸腕 止メネジ ロッドピン 止メネジ 上下送リロッド Cリング ニードルペアリング 差動送り偏心
2 Vi 3 Vi 5 Vi 5 Vi 6 Vi 7 Vi 8 Vi 9 Vi 0 1 Vi 2 Vi 3 Vi 4 Vi 5 Vi 8 Vi 9 Vi 1 Vi 2 Vi 4 Vi 5 Vi 8 Vi 9 Vi 1 Vi	MN06400600A C001103A300 MN04280500C C001105A100 C001106CR C001107NB C001108A300 MN05320500A C001110A100 C001111A300 C001112E200 C001112E200 C001113E200 C001115B700 MB04280807K C001117A100 MM04281207A	* * * * * * * * * * * *	* * * * * * * * * * *	* * * * * * * * *	* * * * * * *	5 1 4 1 2 2 1	Screw Rod Pin Screw Rod C-ring Needle Bearing	止メネジ ロッドピン 止メネジ 上下送リロッド Cリング ニードルペアリング
2 Vi 3 Vi 5 Vi 5 Vi 6 Vi 7 Vi 8 Vi 9 Vi 0 1 Vi 2 Vi 3 Vi 4 Vi 5 Vi 8 Vi 9 Vi 1 Vi 2 Vi 4 Vi 5 Vi 8 Vi 9 Vi 1 Vi	MN06400600A C001103A300 MN04280500C C001105A100 C001106CR C001107NB C001108A300 MN05320500A C001110A100 C001111A300 C001112E200 C001112E200 C001113E200 C001115B700 MB04280807K C001117A100 MM04281207A	* * * * * * * * * *	* * * * * * * * * *	* * * * * * *	* * * * *	5 1 4 1 2 2 1	Screw Rod Pin Screw Rod C-ring Needle Bearing	止メネジ ロッドピン 止メネジ 上下送リロッド Cリング ニードルペアリング
3 Vi 4 Vi 5 Vi 6 Vi 7 Vi 8 Vi 9 Vi 9 Vi 1 Vi 3 Vi 4 Vi 5 Vi 6 Vi 7 Vi 8 Vi 8 Vi 9 Vi 1 Vi 8 Vi 9 Vi 9 Vi 9 Vi 8 Vi 9 Vi 9 Vi 8 Vi 9 Vi 9 Vi 8 Vi 9 Vi 9 Vi 8 Vi 9 Vi 8 Vi 9 Vi 9 Vi 8 Vi 9 Vi 8 Vi 9 Vi 8 Vi 9 Vi 8 Vi 9 Vi 8 Vi 9 Vi 8 Vi 9 Vi 8 Vi 9 Vi 8 Vi 9 Vi 8 Vi 9 Vi 8 Vi 9 Vi 8 Vi 9 Vi 8 Vi 8 Vi 9 Vi 8 Vi 8 Vi 8 Vi 9 Vi 8 Vi 8 Vi 8 Vi 8 Vi 9 Vi 8 Vi	C001103A300 MN04280500C C001105A100 C001106CR C001107NB C001108A300 MN05320500A C001110A100 C001111A300 C001112E200 C001112E200 C001113E200 C001115B700 MB04280807K C001117A100 MM04281207A	* * * * * * * * *	* * * * * * * *	* * * * * *	* * * *	1 4 1 2 2 1	Rod Pin Screw Rod C-ring Needle Bearing	ロッドピン 止メネジ 上下送リロッド Cリング ニードルペアリング
4 VI 5 V0 6 V0 7 V0 9 VI 9 V1 9 V0 1 V0 3 V0 4 V0 5 V0 5 V0 7 V0 8 VI	MN04280500C C001105A100 C001106CR C001107NB C001108A300 MN05320500A C001110A100 C001111A300 C001112E200 C001113E200 C001113E200 C001115B700 MB04280807K C001117A100 MM04281207A	* * * * * * * *	* * * * * * *	* * * * *	* * * *	4 1 2 2 1	Screw Rod C-ring Needle Bearing	止メネジ 上下送リロッド Cリング ニードルペアリング
5 V0 6 V0 7 V0 8 V0 9 V1 0 V0 1 V0 2 V0 3 V0 4 V0 5 V0 6 V1 7 V0 8 V1	C001105A100 C001106CR C001107NB C001108A300 MN05320500A C001110A100 C001111A300 C001112E200 C001113E200 C001113E200 C001115B700 MB04280807K C001117A100 MM04281207A	* * * * * * * *	* * * * * *	* * * *	* *	1 2 2 1	Rod C-ring Needle Bearing	上下送リロッド Cリング ニードルペアリング
6 V0 7 V0 8 V0 9 V1 0 V0 1 V0 2 V0 3 V0 4 V0 5 V0 6 V1 7 V0 8 V1	C001106CR C001107NB C001108A300 MN05320500A C001110A100 C001111A300 C001112E200 C001113E200 C001113E200 C001115B700 MB04280807K C001117A100 MM04281207A	* * * * * *	* * * * * *	* * * *	* *	2 2 1	C-ring Needle Bearing	Cリング ニードルペアリング
7 V( 8 V( 9 V) 0 V( 1 V( 2 V( 3 V( 4 V( 5 V( 6 V) 7 V( 8 V)	C001107NB C001108A300 MN05320500A C001110A100 C001111A300 C001112E200 C001113E200 C001113E200 C001114A300 C001115B700 MB04280807K C001117A100 MM04281207A	* * * * * *	* * * *	* * *	*	2 1	Needle Bearing	ニードルペアリング
8 V( 9 VI 0 V( 1 V( 2 V( 3 V( 3 V( 5 V( 6 VI 7 V( 8 VI	C001108A300 MN05320500A C001110A100 C001111A300 C001112E200 C001113E200 C001113E200 C001114A300 C001115B700 MB04280807K C001117A100 MM04281207A	* * * *	* * * *	* *	*	1		
9 VI 0 V0 1 V0 2 V0 3 V0 4 V0 5 V0 6 V1 7 V0 8 V1	MN05320500A C001110A100 C001111A300 C001112E200 C001113E200 C001114A300 C001115B700 MB04280807K C001117A100 MM04281207A	* * * *	* * * *	*			Locentric	
0 V( 1 V( 2 V( 3 V( 4 V( 5 V( 6 V) 7 V( 8 V)	C001110A100 C001111A300 C001112E200 C001113E200 C001114A300 C001115B700 MB04280807K C001117A100 MM04281207A	* * *	* * *	*	*	<u> </u>	Screw	レンスシート
1 V( 2 V( 3 V( 4 V( 5 V( 6 V) 7 V( 8 V)	C001111A300 C001112E200 C001113E200 C001114A300 C001115B700 MB04280807K C001117A100 MM04281207A	* * *	* *			1	Rod	エハイン   差動送リロッド 。
2 V( 3 V( 4 V( 5 V( 6 V) 7 V( 8 V)	C001112E200 C001113E200 C001114A300 C001115B700 MB04280807K C001117A100 MM04281207A	* * *	*	*	*		Rod Pin	を動気りも少に ロッドピン
3 V( 4 V( 5 V( 6 V) 7 V( 8 V)	C001113E200 C001114A300 C001115B700 MB04280807K C001117A100 MM04281207A	* *	*	. 1	*	2	Link	<sup>1</sup> = 500000000000000000000000000000000000
4 V( 5 V( 6 V) 7 V( 8 V)	C001114A300 C001115B700 MB04280807K C001117A100 MM04281207A	*		*	*	1	Link	1
5 V( 6 VI 7 V( 8 VI	C001115B700 MB04280807K C001117A100 MM04281207A	*		*	*			差動送リレパーリンク(短)
6 VI 7 V( 8 VI	MB04280807K C001117A100 MM04281207A	. 1	*	*	*		Lever Pin Washer	差動送リレバーリンクピン
7 V( 8 VI	C001117A100 MM04281207A		*	*	*		Washer	ワッシャー   トッマン
8   VI	MM04281207A		* *	*	*	2 1	Screw	上メネジ
			*	*	*		Lever	差動送り軸レバー
o lv <i>i</i> c			*	*	*		Screw	止メネジ
1	C001120E200		*	*	*		Bracket	差動送り調節プラケット
F 1	C001120E200		*	*	*		Guide	差動送リロッドガイド
1	C001121A800		*	*	*	1	Spring	ブラケットパネ レン
	C001122D300		*	*	*		Pin	ピン 神外した 林又ちゃ
	C001123E100				*	1	Bushing	調節レパー軸メタル   0リング
1	C0011240R		*	*	*	1	O-ring Oil Seal	0922   オイルシール
	C001126D300		*	*	*	1	Shaft	差動送り調節レパー軸
•	C001120D300		*		*	. 1	Pin	差動送り調節リンクピン
1	C00112731	1	*	*	*		Link	差動送り調節リンクとシー
	C001129D300		*	*	*		Nut	差動送り調節ナット
	C001130SP	I	*	*	*		Spring Pin	スプリングピン
1	C0011310R	*	*	*	*		O-ring	0リング
	C001132D300	I	*	*	*		Stud	調節ネジ
	C001133ST	*	*	*	*		Stopper Pin	ストッパーピン
5	MH04280400A	*	*	*	*		Screw	止メネジ
	C001135C300	1	*	*	*		Knob	エクボン   <b>調節</b> ツマミ
	ME03200606A	*	*	*	*		Screw	止メネジ
	C001137DW	- 1	*	*	*		Disc Washer	エハネン   皿パネワッシャー
	C001138B700	*	*	*	*	i (	Lever	差動送り調節レパー
1	C001139B700	*	*	*	*		Regulator Plate	差動送り目盛板
1	ME04281408A		*	*	*	1	Screw	上メネジ
	C001141D300	*	*	*	*		Spacer	ー エクテン ー スペーサ
	C001147D300	*	*	*	*		Stopper	差動送り調節レパーストッパー
	C001142D300	*	*	*	*		Washer	
-	C001143FW	*	*	*	*		Spring Washer	スプリングワッシャー
	MM05320809A		*	*	*	1	Screw	エメネジ
	MB06401108Q	- 1	*	*	*	1	Stud	ー エメネジ - 止メネジ
	C001147D300		*	*	*		Nut	/ エスネジ   ナット
1	5800	*	*	*	*	1	Oil Wick	ノット オイルウィック

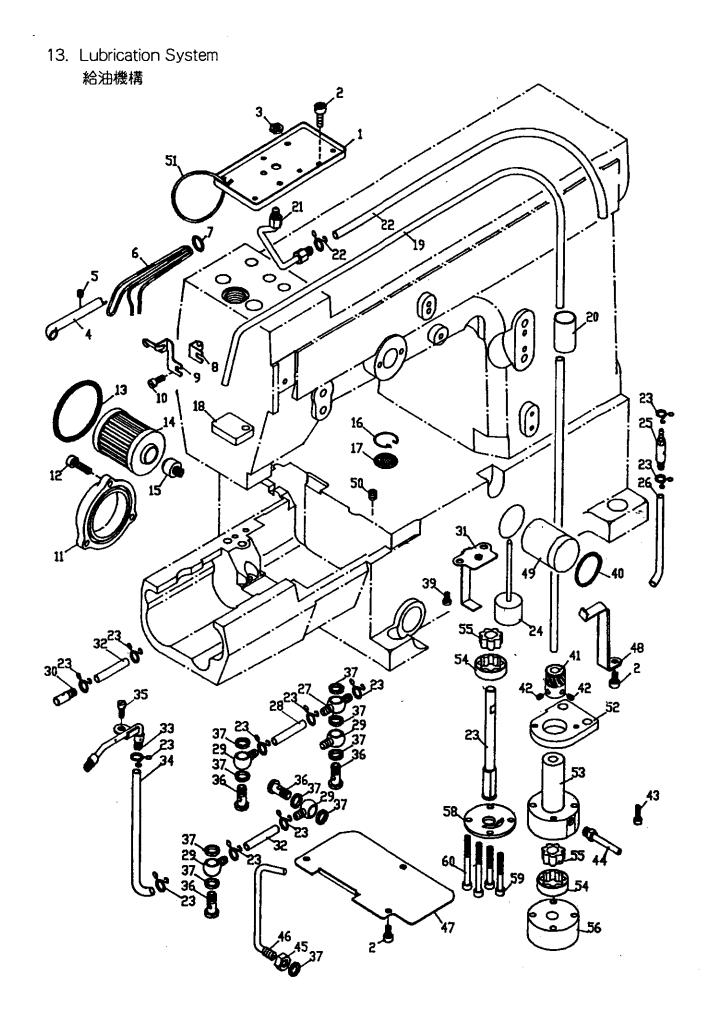
. \*

12. Needle Guide and Feed Dog Driving 針受ケ / 送リ機構



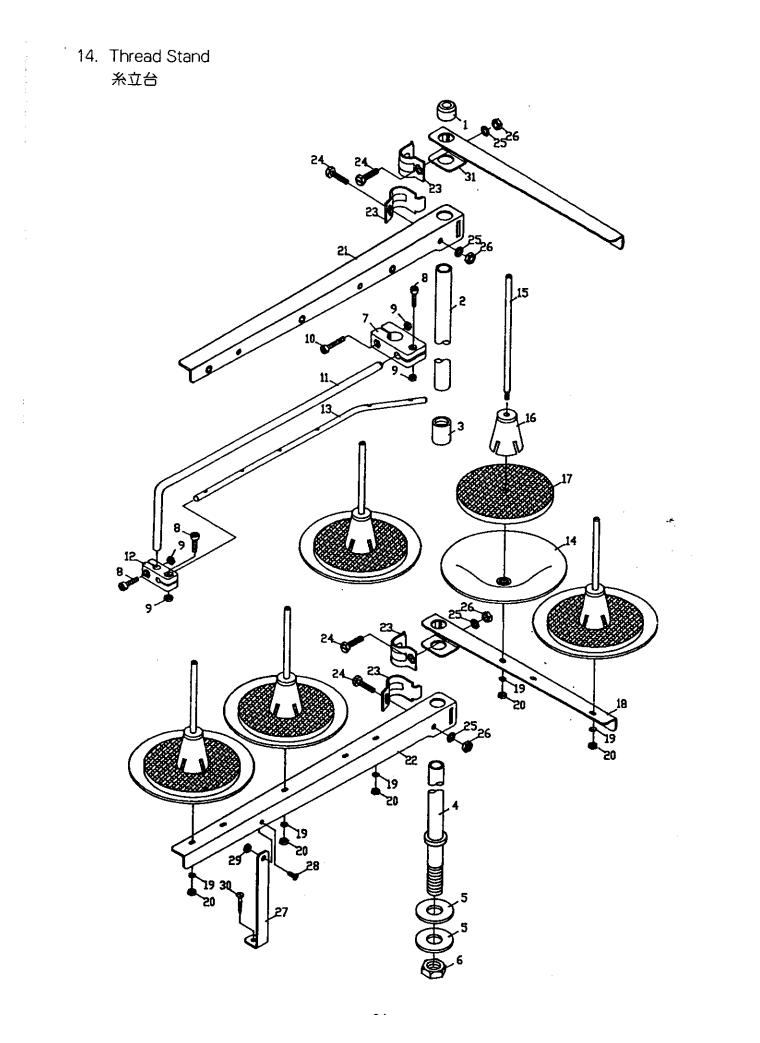
ţ

NO.	PART NO.	75		200			DESCRIPTION	名 称
1	VC001201A200	*	ი *	*	*		Eccentric Cam	 針受ケ(前)偏心
	VC001201A300	*	*	<del>-</del>	*	l '		
	VMN05320500A		1	*		<u> </u>	Screw	止メネジ
	VC001203E200	*	*		*	ł '	Lever	針受ケ(前)腕
	VMB03201006A	*	*	*	*		Screw	止メネジ
	VC001205E200	*	*	*	*	1	Needle Guide Holder	針受ケ(前)台
6	VNGC00D0	*	*	*	ŧ	1	Needle Guide	針受ケ(前)
-7	VMB03200606K	*	*	*	*	2	Screw	止メネジ
8	VC001208E200	*	*	*	*	!	Lever	針受ケ(後)腕
	VC001209E200	*	*	*	*	1	Needle Guide Holder	針受ケ(後)台
	VNGC00D1	*	*	*	*	1	Needle Guide	針受ケ (後) (ゲージ;4.0/4.8/5.6r
						'	(Gauge; 4.0/4.8/5.6mm)	
10	VNGC00D2	*	*	*	*	1	Needle Guide (Gauge; 6.4mm)	針受ケ(後)(ゲージ:6.4 mm)
	VC001211B700	+	*	*	*		Stopper	送り調節ストッパー
	VMB85240806K		*	*	*			送り調査ストッハー 止メネジ
			<b>*</b>	*	*		Screw	エメネン スプリングピン
	VC001027SP		*	*	ļ		Spring Pin	
	VC001214B700	<b></b>	÷	*	<u> </u>	1	Presser	血バネ押工
	VME02160404A		*	*		2	Screw	止メネジ
	VC001216N700	*	1 !	Ť	1	1	Disc Spring	ᅋᇧᆇ
	VC001217E200	*	*	<b>.</b>	*	1	Cam	送り偏心カム
	VC001218ST	*	*	*	*	1	Stopper Pin	ストッパーピン
	VC001219C300	*	*	*	*	1	Drive Pin	送り偏心ビン
	VC001220B300	*	*	*	*	1	Slide Guide	送り偏心(組)
	VMB85240605A	*	*	*	*	1	Screw	止メネジ
	VMB02160404A	*	*	*	*	1	Screw	止メネジ
	VMN04280600A	*	*	*	*	2	Screw	止メネジ
	VC001224C100	*	*	*	*	1	Link	主送リリンク
	VMB05321809K	*	*	*	*	2	Screw	止メネジ
	VC001226C300	*	*	*	*	1	Bushing	主送リリンクメタル
27	VC001227E200	*	*	*	*	2	Guide	送り台ガイド
28	VMN06400600A	*	*	*	*	2	Screw	止メネジ
	VC001229A300	*	*	*	*	•	Slide Block	スライドプロック
30	VC001230A100	*	*	*	*	1	Feed Dog Seat	差動送り台
31	VC001231A100	*	*	*	*	1	Feed Dog Seat	主送り台
32	VC001232B400	*	*	*	*	2	Locator Key	+-
33	VC001233G300	*	*	*	*	1	Slide Block	スライドプロック (後)
34	VFDC00560	*	*	*	*	1	Main Feed Dog	主送リ齒 (ゲージ; 4.0/4.8/5.6m
							(Gauge; 4.0/4.8/5.6mm)	
34	VFDC00640	*	*	*	*	1	Main Feed Dog (Gauge; 6.4mm)	主送リ歯(ゲージ:6.4 m m)
1	VDFC00560	*	*	*	*	1	Differential Feed Dog	差動送り歯 (ゲージ;4.0/4.8/5.6m
							(Gauge; 4.0/4.8/5.6mm)	
35	VDFC00640	*	*	*	*	1	Differential Feed Dog	差動送り歯(ゲージ;6.4 m m)
							(Gauge; 6.4mm)	
36	VC001236K700	*	*	*	*	1	Guide Block	送り台ガイド (下)
	VMB04281007K	*	*	*	*	2	Screw	止メネジ
	VC001238C100	*	*	*	*	1	Link	差動送リリンク
	VC001239C300	*	*	*	+	1	Pin	差動送リ前後調節編心
	V6800	*	*	*	*	1	Oil Wick	オイルウィック
	VC001241C300	*	*	*	*	1	Pin	差動送リリンクピン
L		*		*		1		差勤医リリンシビン 止メネジ
	VMN03200400C	*	Ŧ		Ţ		Screw	エメネシ プラグ
	VC001243H300	*	Ť +	Ţ	Ţ	2	Plug	
	VC001244A100		1		Ť	1	Shaft	差動送り軸
	VC001245G300	*	*	*	*	1	Slide Block	スライドプロック(前)
	VC001246A100	*	*	*	*	1	Crank Shaft	上下送り軸
	V6802	*	*	*	*	1	Oil Wick	オイルウィック
48	VC001248D300	*	*	*	*	2	Collar	カラー
49	VMN06400500A	*	+	*	*	2	Screw	止メネジ
		1	1					



Î

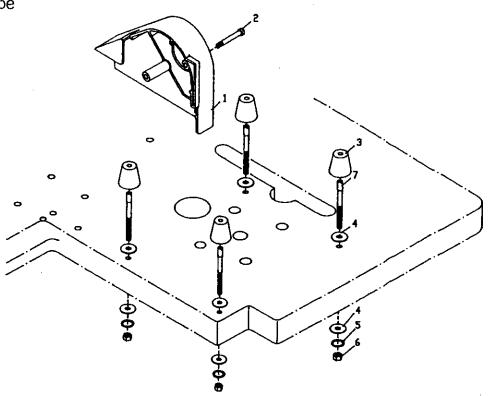
				75 Q			DESCRIPTION	名称
NO	PART NO.	5 5	30	200	30	ατγ	DESCRIPTION	
1	VC001301B700	*	*	*	*	1	Oil Receiver	油受ケ皿
	VMC04280507D	*	*	*	*	6	Screw	止メネジ
	VMA05320804B	*	*	*	*	1	Nut	
	VC001304G300	*	*	*	*	1	Oil Pipe	ロッド給油パイプ
5	VMN04280400A	+	*	*	*	1	Screw	止メネジ
-			*	*	*		Oil Wick	ー エハネン オイルウィック
	V6800	+	*	*	*	1		
7	VC0013070R					1	O-ring	
	VC001308B700	*	*	*	*		Oil Tube Stay	パイプ支エ
	VC001309B700	*	*	*	*	1	Oil Wick Holder	針棒ロッドオイルウィック支エ
10	VMB04280807K	*	*	*	*	1		止メネジ
11	VC001311C200	*	*	*	*	1		オイルフィルターキャップ
12	VMB04281207K	*	+	*	*	3	Screw	止メネジ
13	VC0013130R	*	*	*	*	1	O-ring	0リング
14	V60315210F	*	*	*	*	1	Oil Filter	オイルフィルター
	VC001315G300	*	*	*	*	1	Oil Filter Joint	オイルフィルター継手
	VC001316A800	*	*	*	*	1	Filter Screen Clamp	オイルフィルタースクリーン押工
	VC001317F700	*	*	*	*	1	Filter Screen	オイルフィルタースクリーン
	VC001318L700	*	*	*	*	i	Felt	
	V6692	+	*	*	*	1	Oil Tube	オイルチューブ
	VC001332A600	*	*	*	*	1	Oil Tube	オイルチュープ
	VC001332A000	1.	*	*	*	1	Nozzle	
	V6790	*	*	*	*	1	Oil Tube	オイルチューブ
		*	*	*				オイルチューブ止メパネ
	V6031536A800	+	*	*			Latch Spring	インジケーター
	VC001324D600	+	*	*	*	1	Indicator	
	VC001325G300		*	*	*	1	One Way Valve	逆止弁   オイルチュープ
	V6790	1	*	*		1	Oil Tube	
	VC001327G300	] *		*	*	1	Oil Tube Joint	オイルチュープ継手
	VC001328A600		*			1		オイルチュープ
	VC001329G300	*	*	*	Ŧ	4	Oil Tube Joint	オイルチューブ継手
	VC001330G300	*	*	*	*	1	Nozzle	下軸給油管
	VC001331B700	*	*	*	*	1	Indicator Support	インジケーター支工
	VC001332A600	*	*	*	*	1	Oil Tube	オイルチューブ
	VC001333D300	*	*	*	*	1	Oil Tube	オイルチュープ
	VC001334A600	*	*	*	*	1	Oil Tube	オイルチューブ
35	VMB04280807K	*	*	*	*	1	Screw	止メネジ
	V6031533D300	*	*	*	*	3	Stud	管継手ポルト(短)
	V6031534E600	*	*	*	*	10	Seal	パッキン
	VC001338C300	*	*	*	*	1	Stud	管継手ボルト(長)
39	VMC04280507D	*	*	*	*	2	Screw	止メネジ
40	V6030320A600	*	*	*	*	1	O-ring	0リング
41	VC001341A300	*	*	*	*	1	Worm Gear	ウォームギア
	VMH85240500A	*	*	*	*	2	Screw	止メネジ
	VMM06401510A	*	*	*	*	2	Screw	止メネジ
1	VC001344G300	*	*	*	*	1	Oil Tube	吸入パイプ
	VMA06400510B	*	*	*	*	1	Nut	ナット
	VC001346G300	*	*	*	*	1	Nozzle	給油パイプ
	VC001347B700	*	*	*	*	1	Separate	防塵板
	VC001348B700	*	*	*	*	i	Oil Tube Holder	オイルチュープ支工
	VC001349B600	*	*	•	*		Oil Gauge	オイルゲージ
	VMN06400600A	*	*	*	*		Screw	止メネジ
	V6800	*	*	*	*	1	Oil Wick	エクホン
		+	*	*	*			オイルジィッシュ   オイルポンプ座
	VC001352B700		¥	<b>.</b>	, <u> </u>	Ε.		オイルポンプ体
	VC001353A500		*		*	1	Pump Body Outside Dater	コーター (外)
	VC001354A500		1	ł		2	Outside Rotor	
	VC001355A500	*	*	*	*	2		
	VC001356A500	*	*	*	*	1	Rotor Case	
	VC001357D300	*	*	*	*	1	Shaft	オイルポンプ軸
58	VC001358B700	*	*	*	*	1	Cover	オイルポンプカバー
	VMM04283007B	*	+	*	*	2	Screw	止メネジ
	VMM04284007B	*	*	*	*	2	Screw	止メネジ
-		1	1	1	l			

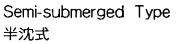


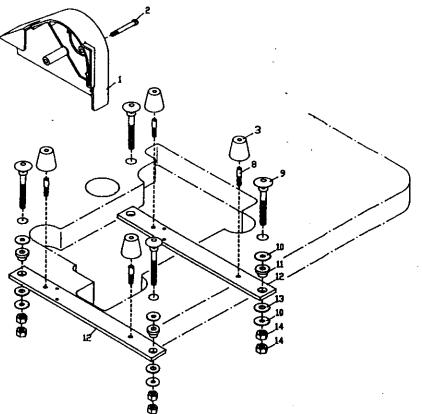
10	PART NO.			200 5		QTY	DESCRIPTION	名 称
1	V67051	*	*	*	*	1	Rod Cap	糸立取付軸キャップ
	V67052	*	*	*	*	1	Upper Thread Stand Rod	糸立取付軸(上)
- 1	V67053	*	*	*	*	1	Joint	糸立取付軸継手
- 1	V67054	*	+	*	*	1	Lower Thread Stand Rod	糸立取付軸(下)
	V67055	*	*	*	*	-	Washer	ワッシャー
	V67056	*	*	*	*	1	Nut	ナット
	V67057	*	*	*	*		Bracket	糸案内支工
	V67058	ŧ	*	*	*		Screw	止メネジ
	V67059	\$	*	*	*		Nut	<u>ナット</u>
- 1	V670510	*	*	*	*	1	Screw	止メネジ
	V670510	*	*	*	*	1	Arm	· · · · · · · · · · · · · · · · · · ·
	V670512	*	*	*	*	1	Bracket	糸案内支工
- 1	V670512 V670513	*	*	*	*	1	Thread Guide	糸案内
	V670513	*	*	*	*		Spool Set	糸立皿
- 1		*	*	*	*	5	Spool Pin	スプールピン
- 1	V670515 V670516	*	*	*	*	5 5	Spool Retaining Fin	スプールホルダー
- 1		*	<b>.</b>	*	*	່ວ 5	Seat	糸立皿クッション
- 1	V670517	*	<b>.</b>	*	*	5	Spool Set Bracket	糸立腕
- 1	V67061	*	*	*	*		Spring Washer	- ポエル スプリングワッシャー
- 1	V670519 V670520		*	*	*	5 5	Nut	- ハノ ノン ノ ノ ノ ノ ノ ノ ノ ノ ノ ノ ノ ノ ノ ノ ノ ノ ノ
	V670520	*	*	*	*	5 1	Thread Guide	糸立糸案内
•	V670522	*	*	*	*	1	Spool Set Bracket	糸立腕
- 1	V670522	*	*	*	*	4	Clamp	糸立腕締メ金
	V670523	*	*	*	*	4	Screw	止メネジ
	V670524	*	*	*	*	4	Spring Washer	スプリングワッシャー
	V670526	+	+	*	*	4	Nut	ナット
	V670527	*	+	*	*	1	Support Rod	糸立腕支工
	V670528	*	*	*	*	1	Screw	止メネジ
	V670529	*	+	*	*	1	Nut	ナット
	V670530	*	*	*	*	1	Wood Screw	ホネジ
	V670531	*	*	*	*	1	Thread Guide	糸立糸案内
	• • • • • • • • • • • • • • • • • • • •							
				}				
				1				
			1					
1								
				ł				
ĺ		1						
		1	1	1				
			ł	1				
		1		1		ł		
		1	1	1		Į		
				1	•			
ĺ				ł				

Standard Type 上載式

And the state of the second







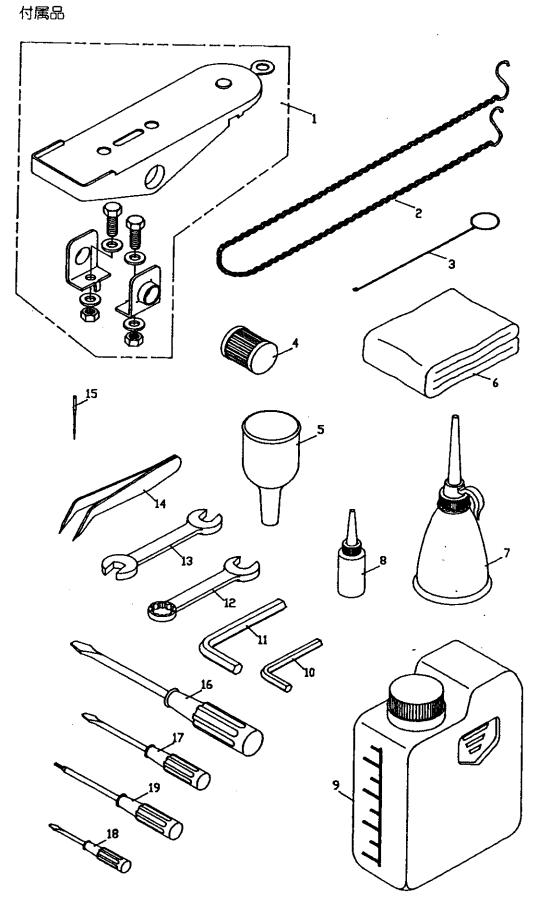
- 36 -

NO.	PART NO.	200	300	200	300	ατγ	DESCRIPTION	名 称
	VC001501D600	*	*	*	*	1	Belt Cover	ペルトカバー
	VMB06404609K	*	*	*	*	2	Screw	止メネジ
	VC001503A600	*	*	*	*	4	Rubber Cushon	ゴムクッション
1	VC001504PW	*	*	*	*	8	Washer	ワッシャー
1	VC001505SW		*	*	*	4	Spring Washer	スプリングワッシャー
	VMA06400510A	* *	* *	*	*	4	Nut	ナット
	VMB06406507A		*	*	*	4	Bolt	取付ネジ 取付ネジ
	VMB06401607M VMB08507827H		*	*	*	4	Stud Bolt	取19ネン ポルト
	VC001510PW		*	*	*	8	Washer	ワッシャー
4 1	VC001511A600	*	*	+	*	4		ゴムワッシャー
	VC001512B700	*	*	*	*	2	Supporting Board	油受ケ板
	VC001513A600	*	*	*	*		Rubber Washer	ゴムワッシャー
	VMA08400613A	*	*	*	*	8	Nut	ナット
		ł						
		ł	1					
		ŀ						
							· · · · · ·	
							1	
						1		
		1						
		1						
		1						
		1						
		1						
ــــــــــــــــــــــــــــــــــــــ	I	L	L	L				

. \*

### 16. Accessories

j



.

NO	PART NO.	200	300	200	300	ατγ	DESCRIPTION	名称
1	V6700	*	*	*	*	1	Pedal complete	ペダル(組)
	V6695	*	+	*	*	1	Chain Set	チェーン(組)
	V6840	*	*	*	*	1	Threading Bar	糸通シ
	V60315210F	+	*	*	*	1	Oil Filter	オイルフィルター
	V6720	*	*	*	*	1	Oil Funnel	ジョーゴ
E I	V6846	*	*	•	*	1	Machine Cover	ミシンカバー
	V6721	*	*	*	¥	1	Oiler	油差シ
	V6722	*	*	*	*	1	Silicone Oil	シリコンオイル
1	V6715	*	*	*	*	1	Oil Container	オイル容器
	V6636	*	*	*	*	1	Spanner 3mm	バール Cua 六角レンチ (3mm)
	V6637	*	*	*	*	1	Spanner 4mm	、 六角レンチ (4mm)
	V6655	*	*	*	*		Wrench 10mm	スパナ (10mm)
	V6625	*	*	*	*	1	Wrench 7/8mm	スパナ (7/8mm)
	V6690	*	*	*	*	1	Tweezer	ピンセット
	N36510-510	*		*			Needle (N3651-05#10)	全ノビノー 針(N3651-05#10)
						Ĭ	(Gauge; 4.0/4.8mm)	(ゲージ; 4.0/4.8mm)
15	N36510-511	*	*	*	*	5	Needle (N3651-05#11)	針 (N3651-05#11)
						~	(Gauge; 5.6/6.4mm)	(ゲージ; 5.6/6.4mm)
16	V6665	*	*	*	*	1	Screw Driver (large)	ドライバー (大)
	V6666	*	*	*	*		Screw Driver (medium)	ドライパー (中)
1 1	V6667	*	*	*	*		Screw Driver (small)	ドライバー (小)
	V6675	*	*	*	*		Spanner 1/16	六角レンチドライバー(1/16・)
								1 I
							1	1
					İ			
					- 1			]
					ļ			
							Ĩ	
						1		
						ļ		
						}		
								Ì
			ļ					
لمسما					_ <u>_</u>	[	- 30 -	

. •